



GOBIERNO DEL
ESTADO DE CHIAPAS



SECRETARIA
DE EDUCACIÓN

SECRETARIA DE EDUCACION

Coordinacion General de Administracion Federalizada

Subdependencia: 2111120 2

(Educacion Federalizada)

CUENTA PÚBLICA ESTATAL

INFORMACIÓN PRESUPUESTAL

INFORMACIÓN

CORRESPONDIENTE AL

CUARTO TRIMESTRE DEL 2016

SECRETARÍA DE HACIENDA
SUBSECRETARÍA DE EGRESOS
DIRECCIÓN GENERAL DE PRESUPUESTO Y CUENTA PÚBLICA
DIRECCIÓN DE CONTABILIDAD GUBERNAMENTAL

CONTENIDO
(SUBSISTEMAS DE EGRESOS)

- Gasto del Sector Público Presupuestario en Clasificación Económica
- Gasto del Sector Público Presupuestario en Clasificación Económica
- Análisis del Capítulo 4000.- Transferencias, Asignaciones, Subsidios y Otras Ayudas
- Análisis del Capítulo 7000.- Inversiones Financieras y Otras Provisiones
- Análisis del Capítulo 9000.- Deuda Pública (ADEFAS)
- Análisis de los Recursos Federales por Programas Especiales y Fuente de Financiamiento
- **Información Ramo 33.- Aportaciones Federales para Entidades Federativas y Municipios**
- Fondo de Aportaciones para la Nómina Educativa y Gasto Operativo (FONE) Clasificación por Proyectos Estratégicos y Subfuente de Financiamiento
- **Transferencias, asignaciones, subsidios y otras ayudas (subsidios y subvenciones)**
- Clasificación por proyectos estratégicos y subfuente de financiamiento

S/M

N/A

SECRETARÍA DE HACIENDA
SUBSECRETARÍA DE EGRESOS
DIRECCION GENERAL DE PRESUPUESTO Y CUENTA PÚBLICA
DIRECCIÓN DE CONTABILIDAD GUBERNAMENTAL

CONTENIDO
(SUBSISTEMAS DE EGRESOS)

INTRODUCCIÓN

MARCO JURÍDICO

INSTRUCCIONES GENERALES

INFORMACIÓN CONAC

- Sistema contable
- Estado analítico de ingresos
- Formato del ejercicio y destino de gasto Federalizado y Reintegros

FPA (FORMATOS PRESUPUESTALES ARMONIZADOS)

INFORMACION LEY DE DISCIPLINA FINANCIERA - LDF

- Estado analítico del Ejercicio de Presupuesto de Egresos Detallado -LDF 6a.
- Estado analítico del Ejercicio de Presupuesto de Egresos Detallado -LDF 6b
- Estado analítico del Ejercicio de Presupuesto de Egresos Detallado -LDF 6c
- Estado analítico del Ejercicio de Presupuesto de Egresos Detallado -LDF 6d

INFORMACIÓN DE ANÁLISIS E INTEGRACIÓN

- Aplicación del Presupuesto Total por Rubros
- Justificación e integración de las diferencias entre el presupuesto Comprometido, Devengado, Ejercido y Pagado
- Aplicación de los Recursos Provenientes del Gobierno Federal
- Aplicación del Presupuesto Federal Devengado por Fuente de Financiamiento y Capítulo de Gasto
- Aplicación del Presupuesto Estatal Devengado por Fuente de Financiamiento y Capítulo de Gasto
- Principales Adecuaciones al Presupuesto de Egresos
- Integración de las economías y/o ahorros Presupuestales
- Integración de las economías y/o ahorros Financieros

INFORMACIÓN PRESUPUESTAL

INFORMACIÓN ARMONIZADA
CONAC

SISTEMA CONTABLE 2016

ESTADO ANALÍTICO DE INGRESOS

DEL 1o. DE ENERO AL 31 DE DICIEMBRE DE 2016

Página 1 de 1

22/02/2017

Fecha:

RUBRO DE INGRESOS	INGRESO					DIFERENCIA (RECAUDADO - ESTIMADO)
	ESTIMADO	AMPLIACIONES Y REDUCCIONES	MODIFICADO	DEVENGADO	RECAUDADO	
Impuestos	0.00	0.00	0.00	0.00	0.00	0.00
Cuotas y Aportaciones de Seguridad Social	0.00	0.00	0.00	0.00	0.00	0.00
Contribuciones de Mejoras	0.00	0.00	0.00	0.00	0.00	0.00
Derechos	0.00	0.00	0.00	0.00	0.00	0.00
Productos	0.00	0.00	0.00	0.00	0.00	0.00
Corriente	0.00	0.00	0.00	0.00	0.00	0.00
Capital	0.00	0.00	0.00	0.00	0.00	0.00
Aprovechamientos	0.00	0.00	0.00	0.00	0.00	0.00
Corriente	0.00	0.00	0.00	0.00	0.00	0.00
Capital	0.00	0.00	0.00	0.00	0.00	0.00
Ingresos por Venta de Bienes y Servicios	0.00	0.00	0.00	0.00	0.00	0.00
Participaciones y Aportaciones	0.00	0.00	0.00	0.00	0.00	0.00
Transferencias, Asignaciones, Subsidios y Otras Ayudas	0.00	0.00	0.00	0.00	0.00	0.00
Ingresos Derivados de Financiamientos	0.00	0.00	0.00	0.00	0.00	0.00
Total	0.00	0.00	0.00	0.00	0.00	0.00
Ingresos Excedentes						0.00

RUBRO DE INGRESOS	INGRESO					DIFERENCIA (RECAUDADO - ESTIMADO)
	ESTIMADO	AMPLIACIONES Y REDUCCIONES	MODIFICADO	DEVENGADO	RECAUDADO	
Ingresos del Gobierno	0.00	0.00	0.00	0.00	0.00	0.00
Impuestos	0.00	0.00	0.00	0.00	0.00	0.00
Contribuciones de Mejoras	0.00	0.00	0.00	0.00	0.00	0.00
Derechos	0.00	0.00	0.00	0.00	0.00	0.00
Productos	0.00	0.00	0.00	0.00	0.00	0.00
Corriente	0.00	0.00	0.00	0.00	0.00	0.00
Capital	0.00	0.00	0.00	0.00	0.00	0.00
Aprovechamientos	0.00	0.00	0.00	0.00	0.00	0.00
Corriente	0.00	0.00	0.00	0.00	0.00	0.00
Capital	0.00	0.00	0.00	0.00	0.00	0.00
Participaciones y Aportaciones	0.00	0.00	0.00	0.00	0.00	0.00
Transferencias, Asignaciones, Subsidios y Otras Ayudas	0.00	0.00	0.00	0.00	0.00	0.00
Ingresos de organismos y Empresas	0.00	0.00	0.00	0.00	0.00	0.00
Cuotas y Aportaciones de Seguridad Social	0.00	0.00	0.00	0.00	0.00	0.00
Ingresos por Venta de Bienes y Servicios	0.00	0.00	0.00	0.00	0.00	0.00
Transferencias, Asignaciones, Subsidios y Otras Ayudas	0.00	0.00	0.00	0.00	0.00	0.00
Ingresos Derivados de Financiamiento	0.00	0.00	0.00	0.00	0.00	0.00
Ingresos Derivados de Financiamientos	0.00	0.00	0.00	0.00	0.00	0.00
Total	0.00	0.00	0.00	0.00	0.00	0.00
Ingresos Excedentes						0.00

NO APLICA

LIC. PEDRO HUMBERTO MONTESINOS ZENTENO
COORDINADOR GENERAL DE ADMINISTRACION
FEDERALIZADA

C.P. JORGE HERIBERTO OLTRA PANIAGUA
DIRECTOR DE RECURSOS FINANCIEROS



GOBIERNO DEL ESTADO DE CHIAPAS
RAMO O DEPENDENCIA: Educación Federalizada
ESTADO ANALÍTICO DEL EJERCICIO DEL PRESUPUESTO DE EGRESOS CLASIFICACIÓN POR OBJETO DEL GASTO
(CAPÍTULOS Y CONCEPTOS)
DEL 1 DE ENERO AL 31 DE DICIEMBRE DE 2016

(Pesos)

RPA-1

CARGO	CG	DESCRIPCIÓN	PRESUPUESTO DE EGRESOS				SUB EJERCICIO	
			APROBADO	AMPLIACIONES - REDUCCIONES	MODIFICADO	DEVENGADO		PAGADO
1000		Servicios Personales.	13,153,854,611.10	1,674,398,506.89	14,828,253,117.99	14,754,927,891.33	14,754,927,891.33	73,335,226.66
1100		Remuneraciones al Personal de Carácter Permanente.	6,358,382,085.97	1,796,753,198.04	8,157,135,294.01	8,121,426,945.87	8,121,426,945.87	35,708,346.14
1200		Remuneraciones al Personal de Carácter Transitorio.	4,444,666.56	5,701,259.38	10,145,925.94	10,124,547.32	10,124,547.32	21,378.62
1300		Remuneraciones Adicionales y Especiales.	2,150,171,105.38	-10,293,160.76	2,139,877,944.62	2,119,414,197.37	2,119,414,197.37	20,463,747.25
1400		Seguridad Social.	1,506,193,811.30	-10,441,867.17	1,495,751,944.13	1,487,721,067.15	1,487,721,067.15	8,030,876.98
1500		Otras Prestaciones Sociales y Económicas.	1,422,367,212.58	-7,978,165.24	1,414,389,047.34	1,408,218,691.33	1,408,218,691.33	6,170,356.01
1600		Previsiones.	96,616,445.07	-96,616,445.07	0.00	0.00	0.00	0.00
1700		Pago de Estimulos a Servidores Públicos.	1,615,677,274.24	-4,724,312.29	1,610,952,961.95	1,608,022,442.29	1,608,022,442.29	2,930,519.66
2000		Materiales y Suministros.	116,437,658.03	18,524,388.00	134,962,046.03	128,706,233.31	112,675,729.30	6,255,812.72
2100		Materiales de Administración, Emisión de Documentos y Artículos Oficiales.	66,777,668.97	30,239,988.09	97,017,657.06	93,023,891.51	77,335,691.91	3,993,765.55
2200		Alimentos y Utensilios.	33,574,548.96	-8,511,029.46	24,063,517.50	23,345,922.16	23,003,617.75	717,595.34
2300		Materiales Píimas y Materiales de Producción y Comercialización	124,624.00	0.00	124,624.00	74,535.40	74,535.40	50,088.60
2400		Materiales y Artículos de Construcción y de Reparación.	959,654.07	-283,545.12	676,108.95	551,393.16	551,393.16	124,715.79
2500		Productos Químicos, Farmacéuticos y de Laboratorio.	580,337.73	-11,466.28	568,871.45	518,722.84	518,722.84	50,148.61
2600		Combustibles, Lubricantes y Aditivos.	7,443,763.25	-156,718.23	7,287,045.02	6,946,321.89	6,946,321.89	340,723.13
2700		Vestuario, Blancos, Prendas de Protección y Artículos Deportivos.	3,572,152.56	-45,557.38	3,526,595.18	2,776,133.50	2,776,133.50	750,461.68
2900		Herramientas, Refacciones y Accesorios Menores.	3,404,910.49	-1,707,283.62	1,697,626.87	1,469,912.65	1,469,912.65	228,314.02
3000		Servicios Generales.	464,269,226.68	501,900,213.47	966,169,440.15	830,773,846.80	823,592,693.46	135,395,593.35
3100		Servicios Básicos.	127,683,946.29	-44,528,379.47	83,155,566.82	82,571,782.57	77,484,427.57	563,784.25
3200		Servicios de Arrendamiento.	7,396,132.45	-1,012,512.78	6,383,619.67	6,188,313.72	5,798,762.77	195,305.95
3300		Servicios Profesionales, Científicos, Técnicos y Otros Servicios.	6,472,416.81	61,357,605.10	67,830,021.91	65,817,179.15	65,789,540.92	2,012,942.79
3400		Servicios Financieros, Bancarios y Comerciales.	2,921,406.16	-1,448,074.98	1,472,331.18	1,364,275.83	1,348,349.25	108,085.34
3500		Servicios de Instalación, Reparación, Mantenimiento y Conservación.	18,612,800.06	-5,569,981.65	13,042,818.41	11,941,427.05	11,867,457.47	1,101,391.36
3600		Servicios de Comunicación Social y Publicidad.	483,086.72	13,142,904.70	13,625,991.42	13,468,626.64	11,926,241.44	157,364.78
3700		Servicios de Traslado y Viáticos.	17,793,730.44	-7,592,153.94	10,201,576.50	8,930,475.15	8,939,475.15	1,262,101.35
3800		Servicios Oficiales.	10,646,226.49	5,185,954.75	15,832,181.24	13,027,290.55	13,022,962.75	2,804,890.69



GOBIERNO DEL
ESTADO DE CHIAPAS

GOBIERNO DEL ESTADO DE CHIAPAS
RAMO O DEPENDENCIA: Educación Federalizada
ESTADO ANALÍTICO DEL EJERCICIO DEL PRESUPUESTO DE EGRESOS CLASIFICACIÓN POR OBJETO DEL GASTO
(CAPÍTULOS Y CONCEPTOS)
DEL 1 DE ENERO AL 31 DE DICIEMBRE DE 2016



(Pesos)

RPA-1

CARGO	C/C	DESCRIPCIÓN	PRESUPUESTO DE EGRESOS					SUB EJERCICIO
			APROBADO	AMPLIACIONES - REDUCCIONES	MODIFICADO	DEVENGADO	PAGADO	
3900		Otros Servicios Generales.	272,259,481.26	482,365,851.74	754,625,333.00	627,455,476.14	627,455,476.14	127,169,856.86
4000		Transferencias, Asignaciones, Subsidios y Otras Ayudas.	80,470,594.26	119,108,839.86	199,579,424.12	172,646,185.54	152,645,970.54	26,933,238.58
4400		Ayudas Sociales.	80,470,594.26	119,108,839.86	199,579,424.12	172,646,185.54	152,645,970.54	26,933,238.58
5000		Bienes Muebles, Inmuebles e Intangibles.	0.00	0.00	0.00	0.00	0.00	0.00
5100		Mobiliario y Equipo de Administración.	0.00	0.00	0.00	0.00	0.00	0.00
5400		Veículos y Equipo de Transporte.	0.00	0.00	0.00	0.00	0.00	0.00
5900		Activos Intangibles.	0.00	0.00	0.00	0.00	0.00	0.00
7000		Inversiones Financieras y Otras Provisiones.	17,932,035.60	-17,932,035.60	0.00	0.00	0.00	0.00
7900		Provisiones para Contingencias y Otras Erogaciones Especiales.	17,932,035.60	-17,932,035.60	0.00	0.00	0.00	0.00
9000		Deuda Pública.	0.00	4,996,374.40	4,996,374.40	501,410.91	501,410.91	4,494,963.49
9900		Adeudados de Ejercicios Fiscales Anteriores (ADEFAS).	0.00	4,996,374.40	4,996,374.40	501,410.91	501,410.91	4,494,963.49
TOTAL DEL GASTO:			13,832,964,115.67	2,300,996,287.02	16,133,960,402.69	15,887,555,567.89	15,844,343,695.54	246,404,834.80



GOBIERNO DEL
ESTADO DE CHIAPAS

GOBIERNO DEL ESTADO DE CHIAPAS
RAMO O DEPENDENCIA: Educación Federalizada

ESTADO ANALÍTICO DEL EJERCICIO DEL PRESUPUESTO DE EGRESOS CLASIFICACIÓN ECONÓMICA POR TIPO



DE GASTO
DEL 1 DE ENERO AL 31 DE DICIEMBRE DE 2016

(Pesos)

RPA-2

CONCEPTO	PRESUPUESTO DE EGRESOS						SUB EJERCICIO
	APROBADO	AMPLIACIONES - REDUCCIONES	MODIFICADO	DEVENGADO	PAGADO		
GASTO CORRIENTE	13,832,964,115.67	2,300,996,287.02	16,133,960,402.69	15,887,555,567.89	15,844,343,695.54	246,404,834.80	
GASTO DE CAPITAL	0.00	0.00	0.00	0.00	0.00	0.00	
AMORTIZACIÓN DE LA DEUDA Y DISMINUCIÓN DE PASIVOS	0.00	0.00	0.00	0.00	0.00	0.00	
PENSIONES Y JUBILACIONES	0.00	0.00	0.00	0.00	0.00	0.00	
PARTICIPACIONES	0.00	0.00	0.00	0.00	0.00	0.00	
TOTAL DEL GASTO:	13,832,964,115.67	2,300,996,287.02	16,133,960,402.69	15,887,555,567.89	15,844,343,695.54	246,404,834.80	



GOBIERNO DEL
ESTADO DE CHIAPAS

GOBIERNO CONSTITUCIONAL DEL ESTADO DE CHIAPAS

RAMO O DEPENDENCIA: Educación Federalizada

ESTADO ANALÍTICO DEL EJERCICIO DEL PRESUPUESTO DE EGRESOS EN CLASIFICACIÓN

ADMINISTRATIVA/ORGANISMO

DEL 1 DE ENERO AL 31 DE DICIEMBRE DE 2016



(Pesos)

RPA-3

CONCEPTO	PRESUPUESTO DE EGRESOS						SUBEJERCICIO
	APROBADO	AMPLIACIONES -REDUCCIONES	MODIFICADO	DEVENGADO	PAGADO		
TOTAL	13,832,964,115.67	2,300,996,287.02	16,133,960,402.69	15,887,555,567.89	15,844,343,695.54	246,404,834.80	
PODER EJECUTIVO	13,832,964,115.67	2,300,996,287.02	16,133,960,402.69	15,887,555,567.89	15,844,343,695.54	246,404,834.80	
Educación Federalizada	13,832,964,115.67	2,300,996,287.02	16,133,960,402.69	15,887,555,567.89	15,844,343,695.54	246,404,834.80	



GOBIERNO DEL
ESTADO DE CHIAPAS

GOBIERNO CONSTITUCIONAL DEL ESTADO DE CHIAPAS

RAMO O DEPENDENCIA: Educación Federalizada

ESTADO ANALÍTICO DEL EJERCICIO DEL PRESUPUESTO DE EGRESOS EN CLASIFICACIÓN

ADMINISTRATIVA/PODERES

DEL 1 DE ENERO AL 31 DE DICIEMBRE DE 2016



(Pesos)

RPA-4

CONCEPTO	PRESUPUESTO DE EGRESOS					
	APROBADO	AMPLIACIONES -REDUCCIONES	MODIFICADO	DEVENGADO	PAGADO	SUB EJERCICIO
TOTAL	13,832,964,115.67	2,300,996,287.02	16,133,960,402.69	15,887,555,567.89	15,844,343,695.54	246,404,834.80
PODER EJECUTIVO	13,832,964,115.67	2,300,996,287.02	16,133,960,402.69	15,887,555,567.89	15,844,343,695.54	246,404,834.80
Educación Federalizada	13,832,964,115.67	2,300,996,287.02	16,133,960,402.69	15,887,555,567.89	15,844,343,695.54	246,404,834.80
PODER LEGISLATIVO	0.00	0.00	0.00	0.00	0.00	0.00
PODER JUDICIAL	0.00	0.00	0.00	0.00	0.00	0.00
ORGANOS AUTONOMOS	0.00	0.00	0.00	0.00	0.00	0.00



GOBIERNO DEL
ESTADO DE CHIAPAS

GOBIERNO CONSTITUCIONAL DEL ESTADO DE CHIAPAS

RAMO O DEPENDENCIA: Educación Federalizada

ESTADO ANALITICO DEL EJERCICIO DEL PRESUPUESTO DE EGRESOS EN CLASIFICACION

ADMINISTRATIVAMENTE

DEL 1 DE ENERO AL 31 DE DICIEMBRE DE 2016

(Pesos)



RPA-5

CONCEPTO	PRESUPUESTO DE EGRESOS					SUB EJERCICIO
	APROBADO	AMPLIACIONES - REDUCCIONES	MODIFICADO	DEVENGADO	PAGADO	

ENTIDADES PARAESTATALES Y FIDEICOMISOS NO EMPRESARIALES
Y NO FINANCIEROS

NO APLICA

INSTITUCIONES PÚBLICAS DE SEGURIDAD SOCIAL

NO APLICA

ENTIDADES PARAESTATALES EMPRESARIALES NO FINANCIERAS
CON PARTICIPACION ESTATAL MAYORITARIA

NO APLICA

AP



GOBIERNO DEL
ESTADO DE CHIAPAS

GOBIERNO DEL ESTADO DE CHIAPAS
RAMO O DEPENDENCIA: Educación Federalizada

ESTADO ANALÍTICO DEL EJERCICIO DEL PRESUPUESTO DE EGRESOS CLASIFICACIÓN FUNCIONAL (FINALIDAD
Y FUNCIÓN)



DEL 1 DE ENERO AL 31 DE DICIEMBRE DE 2016

(Pesos)

RPA-6

FI	FU	CONCEPTO	EGRESOS					SUB EJERCICIO
			APROBADO	AMPLIACIONES -REDUCCIONES	MODIFICADO	DEVENGADO	PAGADO	
2		Desarrollo Social	13,832,964,115.67	2,295,999,912.62	16,128,964,028.29	15,887,054,156.98	15,843,842,284.63	241,909,871.31
	2.5	Educación	13,832,964,115.67	2,295,999,912.62	16,128,964,028.29	15,887,054,156.98	15,843,842,284.63	241,909,871.31
4		Otras no Clasificadas en Funciones Anteriores	0.00	4,996,374.40	4,996,374.40	501,410.91	501,410.91	4,494,963.49
	4.4	ADEFAS	0.00	4,996,374.40	4,996,374.40	501,410.91	501,410.91	4,494,963.49
TOTAL DEL GASTO:			13,832,964,115.67	2,300,996,287.02	16,133,960,402.69	15,887,555,567.89	15,844,343,696.54	246,404,834.80



GOBIERNO DEL
ESTADO DE CHIAPAS

GOBIERNO DEL ESTADO DE CHIAPAS
RAMO O DEPENDENCIA: Educación Federalizada
GASTO POR CATEGORÍA PROGRAMÁTICA
DEL 1 DE ENERO AL 31 DE DICIEMBRE DE 2016



RPA-7

CONCEPTO	PRESUPUESTO DE EGRESOS						SUB EJERCICIO
	APROBADO	AMPLIACIONES - REDUCCIONES	MODIFICADO	DEVENGADO	PAGADO		
Programas							
Subsidios: Sector Social y Privado o Entidades Federativas y Municipios	13,832,964,115.67	2,295,999,912.62	16,128,964,028.29	15,887,054,156.98	15,843,842,284.63	241,909,871.31	
Otros Subsidios	0.00	0.00	0.00	0.00	0.00	0.00	
Sujetos a Reglas de Operación	0.00	0.00	0.00	0.00	0.00	0.00	
Desempeño de las Funciones	13,832,964,115.67	2,295,999,912.62	16,128,964,028.29	15,887,054,156.98	15,843,842,284.63	241,909,871.31	
Específicos	0.00	0.00	0.00	0.00	0.00	0.00	
Funciones de las Fuerzas Armadas (Únicamente Gobierno Federal)	0.00	0.00	0.00	0.00	0.00	0.00	
Planeación, seguimiento y evaluación de políticas públicas	0.00	0.00	0.00	0.00	0.00	0.00	
Prestación de Servicios Públicos	13,832,964,115.67	2,295,999,912.62	16,128,964,028.29	15,887,054,156.98	15,843,842,284.63	241,909,871.31	
Promoción y fomento	0.00	0.00	0.00	0.00	0.00	0.00	
Provisión de Bienes Públicos	0.00	0.00	0.00	0.00	0.00	0.00	
Proyectos de inversión	0.00	0.00	0.00	0.00	0.00	0.00	
Regulación y supervisión	0.00	0.00	0.00	0.00	0.00	0.00	
Administrativos y de Apoyo	0.00	0.00	0.00	0.00	0.00	0.00	
Apoyo a la función pública y al mejoramiento de la gestión	0.00	0.00	0.00	0.00	0.00	0.00	
Apoyo al proceso presupuestario y para mejorar la eficiencia institucional	0.00	0.00	0.00	0.00	0.00	0.00	
Operaciones ajenas	0.00	0.00	0.00	0.00	0.00	0.00	
Compromisos	0.00	0.00	0.00	0.00	0.00	0.00	
Desastres Naturales	0.00	0.00	0.00	0.00	0.00	0.00	
Obligaciones de cumplimiento de resolución jurisdiccional	0.00	0.00	0.00	0.00	0.00	0.00	
Obligaciones	0.00	0.00	0.00	0.00	0.00	0.00	
Aportaciones a fondos de estabilización	0.00	0.00	0.00	0.00	0.00	0.00	
Aportaciones a fondos de inversión y reestructura de pensiones	0.00	0.00	0.00	0.00	0.00	0.00	
Aportaciones a la seguridad social	0.00	0.00	0.00	0.00	0.00	0.00	
Pensiones y jubilaciones	0.00	0.00	0.00	0.00	0.00	0.00	
Programas de Gasto Federalizado (Gobierno Federal)	0.00	0.00	0.00	0.00	0.00	0.00	
Gasto Federalizado	0.00	0.00	0.00	0.00	0.00	0.00	
Participaciones a entidades federativas y municipios	0.00	0.00	0.00	0.00	0.00	0.00	
Costo financiero, deuda o apoyos a deudoras y ahorradores de la banca	0.00	0.00	0.00	0.00	0.00	0.00	
Adeudados de ejercicios fiscales anteriores	0.00	4,996,374.40	4,996,374.40	501,410.91	501,410.91	4,494,963.49	
	0.00	4,996,374.40	4,996,374.40	501,410.91	501,410.91	4,494,963.49	
TOTAL DEL GASTO:	13,832,964,115.67	2,300,999,287.02	16,133,960,402.69	15,887,555,567.89	15,844,343,695.54	246,404,834.80	



GOBIERNO DEL
ESTADO DE CHIAPAS

GOBIERNO DEL ESTADO DE CHIAPAS
RAMO O DEPENDENCIA: Educación Federalizada
ESTADO ANALÍTICO DEL EJERCICIO DEL PRESUPUESTO DE EGRESOS CLASIFICACIÓN POR UNIDAD
RESPONSABLE



DEL 1 DE ENERO AL 31 DE DICIEMBRE DE 2016

(Pesos)

RPA-8

UR	CONCEPTO	EGRESOS					SUB EJERCICIO
		APROBADO	AMPLIACIONES -REDUCCIONES	MODIFICADO	DEVENGADO	PAGADO	
01	Departamento de Desarrollo Social	26,948,560.00	151,662.00	27,100,222.00	26,899,458.94	26,899,458.94	200,763.06
02	Departamento de Libros de Texto	1,701,931.00	-270,038.45	1,431,892.55	1,281,859.37	1,224,137.17	150,033.18
03	Subsecretaría de Planeación Educativa	5,197,423.81	190,287.31	5,387,711.12	4,856,630.20	4,856,630.20	731,080.92
04	Dirección de Educación Elemental	2,325,816,956.88	57,634,568.68	2,383,451,525.56	2,379,204,818.67	2,358,513,928.67	4,246,706.89
05	Dirección de Educación Indígena	2,989,007,822.12	1,191,339.23	2,990,199,961.35	2,976,256,602.31	2,974,254,813.51	13,942,359.04
06	Dirección de Educación Primaria	4,665,098,036.40	1,739,964,222.29	6,405,062,258.69	6,361,543,297.89	6,358,630,188.13	43,518,960.80
07	Dirección de Educación Secundaria y Superior	2,815,297,438.93	17,799,262.64	2,833,096,721.57	2,803,165,595.82	2,803,165,380.82	29,921,125.75
08	Dirección de Planeación Educativa	461,417.32	0.00	461,417.32	298,630.52	298,630.52	162,786.80
09	Dirección de Programación y Presupuesto	8,030,628.55	0.00	8,030,628.55	5,496,862.04	5,496,862.04	2,533,766.51
10	Dirección de Recursos Financieros	989,735,580.78	483,255,269.32	1,472,990,850.10	1,322,539,090.96	1,305,065,632.93	150,451,759.14
11	Dirección de Servicios Regionales	5,678,519.88	0.00	5,678,519.88	5,171,682.17	5,096,995.61	506,837.71
15	Coordinación Estatal de Formación Continua de Maestros en Servicio	0.00	1,079,694.00	1,079,694.00	1,041,039.00	1,041,039.00	38,655.00
TOTAL DEL GASTO:		13,832,964,115.67	2,300,996,287.02	16,133,960,402.69	16,887,555,567.89	15,844,343,695.54	246,404,834.80

[Handwritten signature]



GOBIERNO DEL
ESTADO DE CHIAPAS

GOBIERNO DEL ESTADO DE CHIAPAS
RAMO O DEPENDENCIA: Educación Federalizada



ESTADO ANALÍTICO DEL EJERCICIO DEL PRESUPUESTO DE EGRESOS CLASIFICACIÓN POR DISTRIBUCIÓN
GEOGRÁFICA
DEL 1 DE ENERO AL 31 DE DICIEMBRE DE 2016

(Pesos)

RPA-9

CLAVE	No.	CONCEPTO	PRESUPUESTO DE EGRESOS					SUB EJERCICIO
			APROBADO	AMPLIACIONES - REDUCCIONES	MODIFICADO	DEVENGADO	PAGADO	
000	000	Cobertura Estatal	13,790,793,603.70	2,300,937,282.03	16,081,720,885.73	15,837,871,624.51	15,794,659,752.16	243,849,261.22
901	I	Metropolitana	35,695,342.01	14,400.00	35,709,742.01	35,207,348.45	35,207,348.45	502,393.56
910	X	Socomusco	16,485,169.96	44,604.99	16,529,774.95	14,476,594.93	14,476,594.93	2,053,180.02
TOTAL DEL GASTO:			13,832,964,115.67	2,300,936,287.02	16,133,960,402.69	15,887,555,687.89	15,844,343,695.54	246,404,834.80

**INFORMACIÓN LEY DE DISCIPLINA
FINANCIERA - LDF**

NOMBRE DEL ENTE PUBLICO : Educación Federalizada
Estado Analítico del Ejercicio de Presupuesto de Egresos Detallado – LDF 6a.
Clasificación por Objeto del Gasto (Capítulo y Concepto)

Del 1 de Enero al 31 de diciembre de 2016
 (PESOS)

Concepto	Egresos					Subejercicio
	Aprobado	Ampliaciones/ Reducciones	Modificado	Devengado	Pagado	
I. Gasto No Etiquetado	489,668,730.07	259,422,251.28	940,311,081.95	873,538,621.47	671,992,424.27	168,772,495.48
A. Servicios Personales.	191,408,590.10	-107,337,845.37	24,071,544.73	6,320,093.81	6,320,093.81	17,751,495.92
a1) Remuneraciones al Personal de Carácter Permanente.	47,799,803.91	-32,686,753.02	15,113,050.89	0.00	0.00	15,143,050.89
a2) Remuneraciones al Personal de Carácter Transitorio.	3,136,376.56	448,510.56	3,585,087.12	3,581,052.01	3,581,052.01	4,035.11
a3) Remuneraciones Adicionales y Especiales.	17,990,124.26	-14,027,677.62	3,962,446.64	1,084,951.52	1,084,951.52	2,582,494.82
a4) Seguridad Social.	10,441,867.17	-10,441,867.17	0.00	0.00	0.00	0.00
a5) Otras Prestaciones Sociales y Económicas.	8,253,165.56	-8,253,165.56	0.00	0.00	0.00	0.00
a6) Previsiones.	99,618,445.07	-99,618,445.07	0.00	0.00	0.00	0.00
a7) Pago de Estímulos a Servidores Públicos.	7,463,607.57	-7,747,647.29	1,675,960.28	1,654,000.28	1,654,000.28	21,900.00
B. Materiales y Suministros.	964,668.79	3,830.12	568,498.91	532,899.11	532,899.11	35,599.80
b1) Materiales de Administración, Emisión de Documentos y Artículos Oficiales.	134,217.46	7,407.27	141,624.75	125,206.22	125,206.22	16,418.53
b2) Alimentos y Utensilios.	4,810.20	-135.01	3,674.99	3,674.59	3,674.59	0.00
b3) Materias Primas y Materiales de Producción y Comercialización.	0.00	0.00	0.00	0.00	0.00	0.00
b4) Materiales y Artículos de Construcción y de Reparación.	37,016.81	0.00	37,016.81	37,016.81	37,016.81	0.00
b5) Productos Químicos, Farmacéuticos y de Laboratorio.	75,452.30	-5,813.78	73,638.52	73,638.52	73,638.52	0.00
b6) Combustibles, Lubricantes y Aditivos.	214,231.81	-315.47	218,006.34	207,184.05	207,184.05	10,822.29
b7) Vestuario, Blancos, Prendas de Protección y Artículos Deportivos.	67,039.82	-1,312.29	65,727.53	65,727.53	65,727.53	0.00
b8) Materiales y Suministros para Seguridad.	0.00	0.00	0.00	0.00	0.00	0.00
b9) Herramientas, Refacciones y Accesorios Menores.	28,010.37	0.00	28,010.37	20,251.39	20,251.39	6,358.98
C. Servicios Generales.	268,549,004.14	506,805,776.48	775,349,780.62	646,115,438.70	644,569,455.56	129,234,341.32
c1) Servicios Básicos.	94,956.21	-905.91	94,050.30	82,589.01	82,589.01	11,361.29
c2) Servicios de Alimentación.	0.00	0.00	0.00	0.00	0.00	0.00
c3) Servicios Profesionales, Científicos, Técnicos y Otros Servicios.	0.00	8,216,440.00	8,216,440.00	8,918,602.72	8,918,602.72	1,287,637.28
c4) Servicios Financieros, Bancarios y Comerciales.	0.00	0.00	0.00	0.00	0.00	0.00
c5) Servicios de Instalación, Reparación, Mantenimiento y Conservación.	63,083.56	-732.54	62,351.02	39,928.60	39,928.60	22,422.42
c6) Servicios de Comunicación Social y Publicidad.	0.00	13,449,026.70	13,449,026.70	13,337,666.70	11,795,281.58	111,360.00
c7) Servicios de Traslado y Viáticos.	0.00	0.00	0.00	0.00	0.00	0.00
c8) Servicios Oficiales.	195,691.11	3,247,808.33	3,493,499.44	2,725,713.05	2,724,813.05	677,786.39
c9) Otros Servicios Generales.	268,235,273.26	491,689,130.90	760,124,413.16	623,610,838.62	623,010,838.62	127,113,574.54
D. Transferencias, Asignaciones, Subsidios y Otras Ayudas.	11,434,432.04	28,402,416.75	35,836,848.79	20,570,219.85	20,570,004.85	15,266,626.94
d1) Transferencias Internas y Asignaciones al Sector Público.	0.00	0.00	0.00	0.00	0.00	0.00
d2) Transferencias al Resto del Sector Público.	0.00	0.00	0.00	0.00	0.00	0.00
d3) Subsidios y Subvenciones.	0.00	0.00	0.00	0.00	0.00	0.00
d4) Ayudas Sociales.	11,434,432.04	28,402,416.75	35,836,848.79	20,570,219.85	20,570,004.85	15,266,626.94
d5) Pensiones y Jubilaciones.	0.00	0.00	0.00	0.00	0.00	0.00
d6) Transferencias a Fideicomisos, Mandatos y Otros Análogos.	0.00	0.00	0.00	0.00	0.00	0.00
d7) Transferencias a la Seguridad Social.	0.00	0.00	0.00	0.00	0.00	0.00
d8) Donativos.	0.00	0.00	0.00	0.00	0.00	0.00
d9) Transferencias al Exterior.	0.00	0.00	0.00	0.00	0.00	0.00
E. Bienes Muebles, Inmuebles e Intangibles.	0.00	0.00	0.00	0.00	0.00	0.00
e1) Mobiliario y Equipo de Administración.	0.00	0.00	0.00	0.00	0.00	0.00
e2) Mobiliario y Equipo Educativo y Recreativo.	0.00	0.00	0.00	0.00	0.00	0.00
e3) Equipo e Instrumental Médico y de Laboratorio.	0.00	0.00	0.00	0.00	0.00	0.00
e4) Vehículos y Equipo de Transporte.	0.00	0.00	0.00	0.00	0.00	0.00
e5) Equipo de Defensa y Seguridad.	0.00	0.00	0.00	0.00	0.00	0.00
e6) Maquinaria, Otros Equipos y Herramientas.	0.00	0.00	0.00	0.00	0.00	0.00
e7) Activos Biológicos.	0.00	0.00	0.00	0.00	0.00	0.00
e8) Bienes Inmuebles.	0.00	0.00	0.00	0.00	0.00	0.00
e9) Activos Intangibles.	0.00	0.00	0.00	0.00	0.00	0.00
F. Inversión Pública.	0.00	0.00	0.00	0.00	0.00	0.00
f1) Obra Pública en Bienes de Dominio Público.	0.00	0.00	0.00	0.00	0.00	0.00
f2) Obra Pública en Bienes Propios.	0.00	0.00	0.00	0.00	0.00	0.00
f3) Proyectos Productivos y Acciones de Fomento.	0.00	0.00	0.00	0.00	0.00	0.00
G. Inversiones Financieras y Otras Provisiones.	17,932,636.60	-17,932,636.60	0.00	0.00	0.00	0.00
g1) Inversiones para el Fomento de Actividades Productivas.	0.00	0.00	0.00	0.00	0.00	0.00
g2) Acciones y Participaciones de Capital.	0.00	0.00	0.00	0.00	0.00	0.00
g3) Compra de Títulos y Valores.	0.00	0.00	0.00	0.00	0.00	0.00
g4) Concesión de Préstamos.	0.00	0.00	0.00	0.00	0.00	0.00
g5) Inversiones en Fideicomisos, Mandatos y Otros Análogos.	0.00	0.00	0.00	0.00	0.00	0.00
Fideicomisos de Desastres Naturales (Informativo)	0.00	0.00	0.00	0.00	0.00	0.00
g6) Otras Inversiones Financieras.	0.00	0.00	0.00	0.00	0.00	0.00
g7) Provisiones para Contingencias y Otras Drogonaciones Especiales.	17,932,636.60	-17,932,636.60	0.00	0.00	0.00	0.00
H. Participaciones y Aportaciones.	0.00	0.00	0.00	0.00	0.00	0.00
h1) Participaciones.	0.00	0.00	0.00	0.00	0.00	0.00
h2) Aportaciones.	0.00	0.00	0.00	0.00	0.00	0.00
h3) Convenios.	0.00	0.00	0.00	0.00	0.00	0.00
I. Deuda Pública.	0.00	4,484,408.90	4,484,408.90	0.00	0.00	4,484,408.90
i1) Amortización de la Deuda Pública.	0.00	0.00	0.00	0.00	0.00	0.00
i2) Intereses de la Deuda Pública.	0.00	0.00	0.00	0.00	0.00	0.00
i3) Comisiones de la Deuda Pública.	0.00	0.00	0.00	0.00	0.00	0.00
i4) Gastos de la Deuda Pública.	0.00	0.00	0.00	0.00	0.00	0.00
i5) Costo por Coberturas.	0.00	0.00	0.00	0.00	0.00	0.00
i6) Apoyos Financieros.	0.00	0.00	0.00	0.00	0.00	0.00
i7) Adeudos de Ejercicios Fiscales Anteriores (ADEFAS).	0.00	4,484,408.90	4,484,408.90	0.00	0.00	4,484,408.90
II. Gasto Etiquetado	13,343,076,385.00	1,879,409,951.95	15,222,485,336.95	15,143,059,648.95	15,101,287,570.80	79,425,687.11
A. Servicios Personales.	12,962,446,021.00	1,831,409,951.95	14,793,855,972.95	14,738,339,294.84	14,738,339,294.84	55,520,677.25
a1) Remuneraciones al Personal de Carácter Permanente.	6,310,562,292.09	1,831,409,951.95	8,141,992,243.12	8,121,426,945.87	8,121,426,945.87	20,565,297.25
a2) Remuneraciones al Personal de Carácter Transitorio.	1,308,090.00	0.00	1,308,090.00	1,308,090.00	1,308,090.00	0.00
a3) Remuneraciones Adicionales y Especiales.	2,132,475,981.12	0.00	2,132,475,981.12	2,114,694,678.05	2,114,694,678.05	17,871,303.05
a4) Seguridad Social.	1,495,751,944.13	0.00	1,495,751,944.13	1,487,721,967.15	1,487,721,967.15	8,030,876.98
a5) Otras Prestaciones Sociales y Económicas.	1,414,114,047.02	0.00	1,414,114,047.02	1,407,947,170.74	1,407,947,170.74	6,166,876.28
a6) Previsiones.	0.00	0.00	0.00	0.00	0.00	0.00
a7) Pago de Estímulos a Servidores Públicos.	1,608,213,096.07	0.00	1,608,213,096.07	1,605,327,343.01	1,605,327,343.01	2,886,325.66
B. Materiales y Suministros.	115,672,589.24	16,020,557.88	134,393,547.12	128,173,334.20	112,142,830.19	6,220,212.92
b1) Materiales de Administración, Emisión de Documentos y Artículos Oficiales.	66,643,451.49	30,232,590.82	96,876,032.31	92,898,485.29	77,210,485.69	3,977,347.02
b2) Alimentos y Utensilios.	33,510,536.70	-6,510,893.85	24,059,642.91	23,342,847.57	22,966,743.16	717,595.34
b3) Materias Primas y Materiales de Producción y Comercialización.	124,624.00	0.00	124,624.00	74,536.40	74,536.40	50,088.60
b4) Materiales y Artículos de Construcción y de Reparación.	502,637.20	-283,545.23	639,082.14	514,376.35	514,376.35	124,715.79

LIC. PEDRO HUMBERTO MONTESINOS ZENTENO
 COORDINADOR GENERAL DE ADMINISTRACION FEDERALIZADA

NOMBRE DEL ENTE PÚBLICO : Educación Federalizada
Estado Analítico del Ejercicio de Presupuesto de Egresos Detallado – LDF 6a.
Clasificación por Objeto del Gasto (Capítulo y Concepto)

Del 1 de Enero al 31 de diciembre de 2016
 (PESOS)

Concepto	Egresos					Subejercicio
	Aprobado	Ampliaciones / Reducciones	Modificado	Devengado	Pagado	
b5) Productos Químicos, Farmacéuticos y de Laboratorio,	504,985.43	-8,852.55	495,232.88	445,084.32	445,084.32	50,148.61
b6) Combustibles, Lubricantes y Aditivos,	7,225,841.44	-156,402.76	7,069,338.68	6,739,137.84	6,739,137.84	329,900.64
b7) Vestuario, Blancos, Prendas de Protección y Artículos Deportivos,	3,509,112.74	-44,243.09	3,464,869.65	2,710,405.87	2,710,405.87	750,461.68
b8) Materiales y Suministros para Seguridad,	0.00	0.00	0.00	0.00	0.00	0.00
b9) Herramientas, Refacciones y Accesorios Menores,	3,376,305.12	-1,707,283.62	1,669,021.50	1,449,061.46	1,449,061.46	219,855.04
C. Servicios Generales:	195,720,222.54	-14,560,482.01	180,769,740.53	174,724,353.00	169,582,479.76	6,045,888.63
c1) Servicios Básicos,	127,589,890.08	-44,527,473.59	83,061,516.52	82,489,083.56	77,401,738.56	572,422.96
c2) Servicios de Arrendamiento,	7,366,132.45	-1,012,512.78	6,353,619.67	6,188,313.72	5,758,762.77	185,305.85
c3) Servicios Profesionales, Científicos, Técnicos y Otros Servicios,	6,472,418.81	46,341,246.10	52,813,664.91	52,212,853.43	52,190,029.20	600,835.48
c4) Servicios Financieros, Bancarios y Comerciales,	2,921,406.16	-1,449,074.98	1,472,331.18	1,364,275.83	1,348,349.25	104,015.35
c5) Servicios de Instalación, Reparación, Mantenimiento y Conservación,	16,549,716.50	-5,569,249.11	12,980,467.39	11,801,486.45	11,827,528.87	1,078,966.54
c6) Servicios de Comunicación Social y Publicidad,	483,086.72	-306,123.00	176,963.72	130,959.04	130,959.04	46,024.74
c7) Servicios de Traslado y Viáticos,	17,793,730.44	-7,562,153.84	10,201,576.59	8,839,476.15	8,839,476.15	1,292,101.35
c8) Servicios Oficiales,	10,490,538.39	-1,311,853.58	9,178,684.80	7,052,946.30	7,050,418.50	2,125,735.50
c9) Otros Servicios Generales,	4,024,208.00	476,711.84	4,500,919.84	4,444,937.52	4,444,637.52	50,282.32
D. Transferencias, Asignaciones, Subsidios y Otros Ayudas:	68,036,152.22	44,429,824.13	113,466,076.35	101,826,966.05	81,826,966.05	11,639,110.30
d1) Transferencias Internas y Asignaciones al Sector Público,	0.00	0.00	0.00	0.00	0.00	0.00
d2) Transferencias al Resto del Sector Público,	0.00	0.00	0.00	0.00	0.00	0.00
d3) Subsidios y Subvenciones,	0.00	0.00	0.00	0.00	0.00	0.00
d4) Ayudas Sociales,	69,036,152.22	44,429,824.13	113,466,076.35	101,826,966.05	81,826,966.05	11,639,110.30
d5) Pensiones y Jubilaciones,	0.00	0.00	0.00	0.00	0.00	0.00
d6) Transferencias a Fideicomisos, Mandatos y Otros Análogos,	0.00	0.00	0.00	0.00	0.00	0.00
d7) Transferencias a la Seguridad Social,	0.00	0.00	0.00	0.00	0.00	0.00
d8) Donativos,	0.00	0.00	0.00	0.00	0.00	0.00
d9) Transferencias al Exterior,	0.00	0.00	0.00	0.00	0.00	0.00
E. Bienes Muebles, Inmuebles e Intangibles:	0.00	0.00	0.00	0.00	0.00	0.00
e1) Mobiliario y Equipo de Administración,	0.00	0.00	0.00	0.00	0.00	0.00
e2) Mobiliario y Equipo Educativo y Recreativo,	0.00	0.00	0.00	0.00	0.00	0.00
e3) Equipo e Instrumental Médico y de Laboratorio,	0.00	0.00	0.00	0.00	0.00	0.00
e4) Vehículos y Equipo de Transporte,	0.00	0.00	0.00	0.00	0.00	0.00
e5) Equipo de Defensa y Seguridad,	0.00	0.00	0.00	0.00	0.00	0.00
e6) Maquinaria, Otros Equipos y Herramientas,	0.00	0.00	0.00	0.00	0.00	0.00
e7) Activos Biológicos,	0.00	0.00	0.00	0.00	0.00	0.00
e8) Bienes Inmuebles,	0.00	0.00	0.00	0.00	0.00	0.00
e9) Activos Intangibles,	0.00	0.00	0.00	0.00	0.00	0.00
F. Inversión Pública:	0.00	0.00	0.00	0.00	0.00	0.00
f1) Obra Pública en Bienes de Dominio Público,	0.00	0.00	0.00	0.00	0.00	0.00
f2) Obra Pública en Bienes Propios,	0.00	0.00	0.00	0.00	0.00	0.00
f3) Proyectos Productivos y Acciones de Fomento,	0.00	0.00	0.00	0.00	0.00	0.00
G. Inversiones Financieras y Otras Provisionales:	0.00	0.00	0.00	0.00	0.00	0.00
g1) Inversiones para el Fomento de Actividades Productivas,	0.00	0.00	0.00	0.00	0.00	0.00
g2) Acciones y Participaciones de Capital,	0.00	0.00	0.00	0.00	0.00	0.00
g3) Compra de Títulos y Valores,	0.00	0.00	0.00	0.00	0.00	0.00
g4) Concesión de Préstamos,	0.00	0.00	0.00	0.00	0.00	0.00
g5) Inversiones en Fideicomisos, Mandatos y Otros Análogos: Fideicomiso de Desastros Naturales (Informativo)	0.00	0.00	0.00	0.00	0.00	0.00
g6) Otras Inversiones Financieras	0.00	0.00	0.00	0.00	0.00	0.00
g7) Provisiones para Contingencias y Otras Erogaciones Especiales,	0.00	0.00	0.00	0.00	0.00	0.00
H. Participaciones y Aportaciones:	0.00	0.00	0.00	0.00	0.00	0.00
h1) Participaciones,	0.00	0.00	0.00	0.00	0.00	0.00
h2) Aportaciones,	0.00	0.00	0.00	0.00	0.00	0.00
h3) Convenios,	0.00	0.00	0.00	0.00	0.00	0.00
I. Deuda Pública:	0.00	0.00	0.00	0.00	0.00	0.00
i1) Amortización de la Deuda Pública,	0.00	0.00	0.00	0.00	0.00	0.00
i2) Intereses de la Deuda Pública,	0.00	0.00	0.00	0.00	0.00	0.00
i3) Comisiones de la Deuda Pública,	0.00	0.00	0.00	0.00	0.00	0.00
i4) Gastos de la Deuda Pública,	0.00	0.00	0.00	0.00	0.00	0.00
i5) Costo por Coberturas,	0.00	0.00	0.00	0.00	0.00	0.00
i6) Apoyos Financieros,	0.00	0.00	0.00	0.00	0.00	0.00
i7) Adeudos de Ejercicios Fiscales Anteriores (ADEFAS),	0.00	0.00	0.00	0.00	0.00	0.00
III. Total de Egresos	1,702,964,115.67	2,229,822,312.41	16,562,796,418.07	19,816,096,270.42	15,773,269,395.07	246,398,147.53

LIC. PEDRO HUMBERTO MONTESINOS ZENTENO
 COORDINADOR GENERAL DE ADMINISTRACION FEDERALIZADA

NOMBRE DEL ENTE PÚBLICO : Educación Federalizada
Estado Analítico del Ejercicio de Presupuesto de Egresos Detallado - LDF 6b

Clasificación Administrativa
 Del 1 de Enero al 31 de diciembre de 2016
 (PESOS)

Concepto	Egresos					Subejercicio
	Aprobado	Ampliaciones / Reducciones	Modificado	Devengado	Pagado	
I. Gasto No Etiquetado	489,888,730.67	350,422,351.28	840,311,081.95	673,538,621.47	671,992,424.27	166,772,460.48
Secretaría de Educación	489,888,730.67	350,422,351.28	840,311,081.95	673,538,621.47	671,992,424.27	166,772,460.48
Educación Federalizada	489,888,730.67	350,422,351.28	840,311,081.95	673,538,621.47	671,992,424.27	166,772,460.48
II. Gasto Etiquetado	13,343,075,385.00	1,679,409,951.00	14,922,485,336.00	18,143,050,048.00	18,101,397,570.80	79,425,867.11
Secretaría de Educación	13,343,075,385.00	1,679,409,951.00	14,922,485,336.00	18,143,050,048.00	18,101,397,570.80	79,425,867.11
Educación Federalizada	13,343,075,385.00	1,679,409,951.00	14,922,485,336.00	18,143,050,048.00	18,101,397,570.80	79,425,867.11
III. Total de Egresos	13,832,964,115.67	2,229,832,302.34	16,062,796,418.91	15,816,598,270.42	16,773,389,995.07	246,198,147.59


 LIC. PEDRO HUMBERTO MONTESINOS ZENTENO
 COORDINADOR GENERAL DE ADMINISTRACION FEDERALIZADA

NOMBRE DEL ENTE PÚBLICO : Educación Federalizada
Estado Analítico del Ejercicio de Presupuesto de Egresos Detallado – LDF 5c.

Clasificación Funcional (Finalidad y Función)

Del 1 de Enero al 31 de diciembre de 2016

(PESOS)

Concepto	Egresos					Subejercicio
	Aprobado	Ampliaciones / Reducciones	Modificado	Devengado	Pagado	
I. Gasto no Etiquetado	489,888,730.67	350,422,351.28	849,311,081.95	673,136,621.47	671,992,424.27	196,771,460.48
A. Gobierno	0.00	0.00	0.00	0.00	0.00	0.00
a1) Legislación	0.00	0.00	0.00	0.00	0.00	0.00
a2) Justicia	0.00	0.00	0.00	0.00	0.00	0.00
a3) Coordinación de la política de gobierno	0.00	0.00	0.00	0.00	0.00	0.00
a4) Relaciones exteriores	0.00	0.00	0.00	0.00	0.00	0.00
a5) Asuntos financieros y hacendarios	0.00	0.00	0.00	0.00	0.00	0.00
a6) Seguridad Nacional	0.00	0.00	0.00	0.00	0.00	0.00
a7) Asuntos de orden público y de seguridad interior	0.00	0.00	0.00	0.00	0.00	0.00
a8) Otros servicios generales	0.00	0.00	0.00	0.00	0.00	0.00
B. Desarrollo Social	489,888,730.67	345,937,942.38	835,826,673.05	673,538,621.47	671,992,424.27	162,289,051.54
b1) Protección ambiental	0.00	0.00	0.00	0.00	0.00	0.00
b2) Vivienda y servicios a la comunidad	0.00	0.00	0.00	0.00	0.00	0.00
b3) Salud	0.00	0.00	0.00	0.00	0.00	0.00
b4) Recreación, cultura y otras manifestaciones sociales	0.00	0.00	0.00	0.00	0.00	0.00
b5) Educación	489,888,730.67	345,937,942.38	835,826,673.05	673,538,621.47	671,992,424.27	162,289,051.54
b6) Protección social	0.00	0.00	0.00	0.00	0.00	0.00
b7) Otros Asuntos Sociales	0.00	0.00	0.00	0.00	0.00	0.00
C. Desarrollo Económico	0.00	0.00	0.00	0.00	0.00	0.00
c1) Asuntos económicos, comerciales y laborales en general	0.00	0.00	0.00	0.00	0.00	0.00
c2) Agropecuaria, silvicultura, pesca y caza	0.00	0.00	0.00	0.00	0.00	0.00
c3) Combustibles y energía	0.00	0.00	0.00	0.00	0.00	0.00
c4) Minería, manufacturas y construcción	0.00	0.00	0.00	0.00	0.00	0.00
c5) Transporte	0.00	0.00	0.00	0.00	0.00	0.00
c6) Comunicaciones	0.00	0.00	0.00	0.00	0.00	0.00
c7) Turismo	0.00	0.00	0.00	0.00	0.00	0.00
c8) Ciencia, tecnología e innovación	0.00	0.00	0.00	0.00	0.00	0.00
c9) Otras industriales y otros asuntos económicos	0.00	0.00	0.00	0.00	0.00	0.00
D. Otras no Clasificadas en Funciones Anteriores	0.00	4,484,408.90	4,484,408.90	0.00	0.00	4,484,408.90
d1) Transac. de la deuda pública/costo financiero de la deuda	0.00	0.00	0.00	0.00	0.00	0.00
d2) Transf., part. y aport. entre diferentes niv. y ord. de gob.	0.00	0.00	0.00	0.00	0.00	0.00
d3) saneamiento del Sistema Financiero	0.00	0.00	0.00	0.00	0.00	0.00
d4) Adeudos de Ejercicios Fiscales Anteriores	0.00	0.00	0.00	0.00	0.00	0.00
II. Costo Etiquetado	13,343,075,385.00	1,879,409,961.06	15,222,485,346.06	15,143,059,648.95	15,101,397,570.80	79,425,687.11
A. Gobierno	0.00	0.00	0.00	0.00	0.00	0.00
a1) Legislación	0.00	0.00	0.00	0.00	0.00	0.00
a2) Justicia	0.00	0.00	0.00	0.00	0.00	0.00
a3) Coordinación de la política de gobierno	0.00	0.00	0.00	0.00	0.00	0.00
a4) Relaciones exteriores	0.00	0.00	0.00	0.00	0.00	0.00
a5) Asuntos financieros y hacendarios	0.00	0.00	0.00	0.00	0.00	0.00
a6) Seguridad Nacional	0.00	0.00	0.00	0.00	0.00	0.00
a7) Asuntos de orden público y de seguridad interior	0.00	0.00	0.00	0.00	0.00	0.00
a8) Otros servicios generales	0.00	0.00	0.00	0.00	0.00	0.00
B. Desarrollo Social	13,343,075,385.00	1,879,409,961.06	15,222,485,346.06	15,143,059,648.95	15,101,397,570.80	79,425,687.11
b1) Protección ambiental	0.00	0.00	0.00	0.00	0.00	0.00
b2) Vivienda y servicios a la comunidad	0.00	0.00	0.00	0.00	0.00	0.00
b3) Salud	0.00	0.00	0.00	0.00	0.00	0.00
b4) Recreación, cultura y otras manifestaciones sociales	0.00	0.00	0.00	0.00	0.00	0.00
b5) Educación	13,343,075,385.00	1,879,409,961.06	15,222,485,346.06	15,143,059,648.95	15,101,397,570.80	79,425,687.11
b6) Protección social	0.00	0.00	0.00	0.00	0.00	0.00
b7) Otros Asuntos Sociales	0.00	0.00	0.00	0.00	0.00	0.00
C. Desarrollo Económico	0.00	0.00	0.00	0.00	0.00	0.00
c1) Asuntos económicos, comerciales y laborales en general	0.00	0.00	0.00	0.00	0.00	0.00
c2) Agropecuaria, silvicultura, pesca y caza	0.00	0.00	0.00	0.00	0.00	0.00
c3) Combustibles y energía	0.00	0.00	0.00	0.00	0.00	0.00
c4) Minería, manufacturas y construcción	0.00	0.00	0.00	0.00	0.00	0.00
c5) Transporte	0.00	0.00	0.00	0.00	0.00	0.00
c6) Comunicaciones	0.00	0.00	0.00	0.00	0.00	0.00
c7) Turismo	0.00	0.00	0.00	0.00	0.00	0.00
c8) Ciencia, tecnología e innovación	0.00	0.00	0.00	0.00	0.00	0.00
c9) Otras industriales y otros asuntos económicos	0.00	0.00	0.00	0.00	0.00	0.00
D. Otras no Clasificadas en Funciones Anteriores	0.00	0.00	0.00	0.00	0.00	0.00
d1) Transac. de la deuda pública/costo financiero de la deuda	0.00	0.00	0.00	0.00	0.00	0.00
d2) Transf., part. y aport. entre diferentes niv. y ord. de gob.	0.00	0.00	0.00	0.00	0.00	0.00
d3) saneamiento del Sistema Financiero	0.00	0.00	0.00	0.00	0.00	0.00
d4) Adeudos de Ejercicios Fiscales Anteriores	0.00	0.00	0.00	0.00	0.00	0.00
III. Total de Egresos	13,832,964,115.67	2,229,832,302.34	18,062,796,418.01	18,816,596,270.42	18,773,389,995.07	246,198,147.39


LIC. PEDRO HUMBERTO MONTESINOS ZENTENO
COORDINADOR GENERAL DE ADMINISTRACIÓN FEDERALIZADA

NOMBRE DEL ENTE PÚBLICO : Educación Federalizada
Estado Analítico del Ejercicio del Presupuesto de Egresos Detallado – LDF 6d
Clasificación de Servicios Personales por Categoría
Del 1 de Enero al 31 de diciembre de 2016
(PESOS)

Concepto	Egresos					Subejercicio
	Aprobado	Ampliaciones / Reducciones	Modificado	Devengado	Pagado	
I. Gasto No Etiquetado	459,643,863.36	-184,693,226.97	274,950,636.39	235,531,559.70	235,531,559.70	38,449,074.05
A. Personal Administrativo y de Servicio Público	117,413,884.29	-111,533,123.12	5,880,761.13	5,141,880.21	5,141,880.21	739,880.92
B. Magisterio	342,229,979.11	-73,130,105.85	269,099,873.26	230,389,679.49	230,389,679.49	38,710,193.77
C. Servicios de Salud	0.00	0.00	0.00	0.00	0.00	0.00
c1) Personal Administrativo	0.00	0.00	0.00	0.00	0.00	0.00
c2) Personal Médico, Paramédico y Afín	0.00	0.00	0.00	0.00	0.00	0.00
D. Seguridad Pública	0.00	0.00	0.00	0.00	0.00	0.00
E. Gastos Asociados a la Implementación de Nuevas Leyes Federales o Reformas a las mismas	0.00	0.00	0.00	0.00	0.00	0.00
e1) Nombre del Programa o Ley 1	0.00	0.00	0.00	0.00	0.00	0.00
e2) Nombre del Programa o Ley 2	0.00	0.00	0.00	0.00	0.00	0.00
F. Sentencias Laborales Definitivas	0.00	0.00	0.00	0.00	0.00	0.00
II. Gasto Etiquetado	12,962,440,021.00	1,831,409,951.00	14,793,850,972.00	14,738,335,294.82	14,738,335,294.82	55,520,677.20
A. Personal Administrativo y de Servicio Público	2,340,893,897.38	0.00	2,340,893,897.38	2,340,819,561.82	2,340,819,561.82	5,874,335.56
B. Magisterio	10,615,752,123.62	1,831,409,951.00	12,447,162,074.62	12,397,515,732.94	12,397,515,732.94	49,646,341.70
C. Servicios de Salud	0.00	0.00	0.00	0.00	0.00	0.00
c1) Personal Administrativo	0.00	0.00	0.00	0.00	0.00	0.00
c2) Personal Médico, Paramédico y Afín	0.00	0.00	0.00	0.00	0.00	0.00
D. Seguridad Pública	0.00	0.00	0.00	0.00	0.00	0.00
E. Gastos Asociados a la Implementación de Nuevas Leyes Federales o Reformas a las mismas	0.00	0.00	0.00	0.00	0.00	0.00
e1) Nombre del Programa o Ley 1	0.00	0.00	0.00	0.00	0.00	0.00
e2) Nombre del Programa o Ley 2	0.00	0.00	0.00	0.00	0.00	0.00
F. Sentencias Laborales Definitivas	0.00	0.00	0.00	0.00	0.00	0.00
III. Total del Gasto en Servicios Personales	13,422,083,884.36	1,646,746,722.00	15,068,830,606.45	14,973,866,854.50	14,973,866,854.50	94,969,751.95



 LIC. PEDRO HUMBERTO MONTESINOS ZENTENO
 COORDINADOR GENERAL DE ADMINISTRACION FEDERALIZADA


**INFORMACIÓN DE INTEGRACIÓN Y
ANÁLISIS**

2111120 2 EDUCACION FEDERALIZADA

APLICACIÓN DEL PRESUPUESTO TOTAL POR RUBROS
Del 1 de Enero al 31 de Diciembre del 2016

CONCEPTO	PRESUPUESTO DE EGRESOS					
	APROBADO ANUAL	MODIFICADO	COMPROMETIDO	DEVENGADO	EJERCIDO	PAGADO
RECURSOS PRESUPUESTARIOS						
1000 Servicios Personales	13,153,854,611.10	14,828,253,117.99	14,754,927,891.33	14,754,927,891.33	14,754,927,891.33	14,754,927,891.33
2000 Materiales y Suministros	116,437,658.03	134,962,046.03	128,715,165.31	128,706,233.31	128,706,233.31	112,675,729.30
3000 Servicios Generales	464,269,226.68	966,169,440.15	830,812,822.80	830,773,846.90	830,222,433.66	823,592,693.46
4000 Transferencias, Asignaciones, Subsidios y Otras Ayudas	80,470,584.26	199,579,424.12	172,646,185.54	172,646,185.54	152,645,970.54	152,645,970.54
5000 Bienes Muebles, Inmuebles e Intangibles						
7000 Inversiones Financieras y Otras Provisiones						
9000 Deuda Publica	17,932,035.60	4,996,374.40	501,410.91	501,410.91	501,410.91	501,410.91
Subtotal	13,832,964,115.67	16,133,960,402.69	15,887,603,475.89	15,887,555,567.89	15,867,003,939.75	15,844,343,695.54
RECURSOS PROPIOS						
1000 Servicios Personales						
2000 Materiales y Suministros						
3000 Servicios Generales						
4000 Transferencias, Asignaciones, Subsidios y Otras Ayudas						
Subtotal						
RECURSOS AJENOS						
1000 Servicios Personales						
2000 Materiales y Suministros						
3000 Servicios Generales						
4000 Transferencias, Asignaciones, Subsidios y Otras Ayudas						
Subtotal						
RECURSOS FEDERALES NO PRESUPUESTARIOS						
1000 Servicios Personales						
2000 Materiales y Suministros						
3000 Servicios Generales						
4000 Transferencias, Asignaciones, Subsidios y Otras Ayudas						
Subtotal						
TOTAL	13,832,964,115.67	16,133,960,402.69	15,887,603,475.89	15,887,555,567.89	15,867,003,939.75	15,844,343,695.54


JORGE HERIBERTO OLTRA PANIAGUA
DIRECTOR DE RECURSOS FINANCIEROS


LIC. PEDRO HUMBERTO MONTESINOS ZENTENO
COORDINADOR GENERAL DE ADMINISTRACIÓN FEDERALIZADA

JUSTIFICACIÓN E INTEGRACIÓN DE LAS DIFERENCIAS ENTRE EL PRESUPUESTO COMPROMETIDO, DEVENGADO, EJERCIDO Y PAGADO

Del 1 de Enero al 31 de Diciembre del 2016

2111120 2 EDUCACION FEDERALIZADA

1).- Al cierre del mes de diciembre existe una diferencia entre el Comprometido y el Devengado por la cantidad de \$ **47,908.00**, correspondiente al Capítulo 2000 y 3000 , de acuerdo a lo siguiente:

CAPITULO 2000 MATERIALES Y SUMINISTROS 8,932.00 SIAHE en dos fases, de los cuales el primero fue realizado a finales del mes de diciembre, y el segundo se regularizará en el ejercicio 2017.

CAPITULO 3000 SERVICIOS GENERALES 38,976.00 SIAHE en dos fases, de los cuales el primero fue realizado a finales del mes de diciembre, y el segundo se regularizará en el ejercicio 2017.

TOTAL 47,908.00

2).- La diferencia entre el Presupuesto Devengado y el Presupuesto Ejercido es por la cantidad de \$ **20,551,628.14**, la cual esta identificada en el capítulo 3000 y 4000.

CAPITULO 3000 SERVICIOS GENERALES 551,413.14 SIAHE en dos fases, de los cuales el primero fue realizado a finales del mes de diciembre, y el segundo se regularizará en el ejercicio 2017.

CAPITULO 4000 TRANSFERENCIAS, ASIGNACIONES, SUBSIDIOS Y OTRAS AYUDAS 20,000,215.00 Los pagos que se efectuaron en partidas presupuestarias de este capítulo, por ser pasivos, únicamente se capturó en el sistema la primera fase Comprometido-Devengado, ya que la segunda (Ejercido-Pagado) se regularizará en el ejercicio 2017.

TOTAL 20,551,628.14

3).- Al cierre del mes de septiembre las cifras entre el Presupuesto Ejercido y el Presupuesto Pagado existe diferencia de \$ **22,660,244.21** en el capítulo 2000 y 3000.

CAPITULO 2000 MATERIALES Y SUMINISTROS 16,030,504.01 Los pagos que se efectuaron en partidas presupuestarias de este capítulo fueron registrados a través del SIAHE en dos fases, de los cuales el primero fue realizado a finales del mes de diciembre, y el segundo se regularizará en el ejercicio 2017. (Por cierre de sistema SIAHE 2016)

CAPITULO 3000 SERVICIOS GENERALES 6,629,740.20 Los pagos que se efectuaron en partidas presupuestarias de este capítulo fueron registrados a través del SIAHE en dos fases, de los cuales el primero fue realizado a finales del mes de diciembre, y el segundo se regularizará en el ejercicio 2017. (Por cierre de sistema SIAHE 2016)

TOTAL 22,660,244.21

C.P. JOSE XERIBERTO OLTRA PANIAGUA
DIRECTOR DE RECURSOS FINANCIEROS

LIC. PEDRO HUMBERTO MONTESSINOS ZENTENO
COORDINADOR GENERAL DE ADMINISTRACIÓN
FEDERALIZADA

APLICACIÓN DE LOS RECURSOS PROVENIENTES DEL GOBIERNO FEDERAL
 Del 1 de Enero al 31 de Diciembre del 2016

211120 2 EDUCACION FEDERALIZADA

RUBRO / FUENTE DE FINANCIAMIENTO / PROGRAMA Y/O FONDO	PRESUPUESTO DE EGRESOS		
	APROBADO ANUAL	MODIFICADO	DEVENGADO
TOTAL	13,815,259,792.70	16,105,543,079.72	15,861,277,252.10
PARTICIPACIONES Y APORTACIONES FEDERALES			
Participaciones a Entidades Federativas (Ramo 28)	472,184,407.70	811,893,758.98	647,260,305.68
5811 Fondo General de Participaciones	459,643,863.36	799,353,214.64	639,314,130.24
5813 Participación por Impuestos Especiales	12,540,544.34	12,540,544.34	7,946,175.44
Aportaciones Federales para Entidades Federativas y Municipios (Ramo 33)	13,343,075,385.00	15,112,570,322.72	15,042,789,716.14
5821 Fondo de Aportaciones para la Normativa Educativa y Gasto Operativo (FONE)	13,343,075,385.00	15,112,570,322.72	15,042,789,716.14
TRANSFERENCIAS, ASIGNACIONES, SUBSIDIOS Y OTRAS AYUDAS			
Otros Subsidios			
5933 28 Fortalecimiento a la Educación Temprana y el Desarrollo Infantil (Ramo 11)		181,078,998.02	171,227,230.28
5933 40 Apoyos a Centros y Organizaciones de Educación (Ramo 11)		50,000,000.00	50,000,000.00
5933 46 Fortalecimiento Financiero (Ramo 33)		21,078,998.02	21,012,843.68
		110,000,000.00	100,214,386.60


 C.P. JORGE HERIBERTO OLTRA PANIAGUA
 DIRECTOR DE RECURSOS FINANCIEROS


 LIC. PEDRO HUBERTO MONTESINOS
 ZENTENO
 COORDINADOR GENERAL DE
 ADMINISTRACION FEDERALIZADA

2111202 EDUCACION FEDERALIZADA

APLICACION DEL PRESUPUESTO FEDERAL DEVENGADO POR FUENTE DE FINANCIAMIENTO Y CAPITULO DE GASTO

Del 1 de Enero al 31 de Diciembre del 2016

FUENTE DE FINANCIAMIENTO	CAPITULO DE GASTO								TOTAL
	1000	2000	3000	4000	5000	6000	7000	8000	
TOTAL	14,754,927,991.33	128,473,334.20	846,331,862.16	164,342,753.50	501,410.91	15,861,277,252.10			
PARTICIPACIONES A ENTIDADES FEDERATIVAS (RAMO 28)									
5811 Fondo General de Participaciones	6,320,063.81		631,673,454.06	9,286,787.81				647,260,305.68	
5813 Participación por Impuestos Especiales	6,320,063.81		623,727,276.62	9,296,787.81				639,314,130.24	
			7,946,175.44					7,946,175.44	
RAMO GENERAL 33	14,667,352,401.92	128,173,334.20	164,658,408.10	62,104,161.01	501,410.91	15,042,789,716.14			
5821 Fondo de Aportaciones para la Nómina Educativa y Gasto Operativo (FONE)	14,667,352,401.92	128,173,334.20	164,658,408.10	62,104,161.01	501,410.91	15,042,789,716.14			
RECURSOS FEDERALES POR CONVENIOS Y TRANSFERENCIAS	81,255,425.60			89,971,804.68		171,227,230.28			
TRANSFERENCIAS, ASIGNACIONES, SUBSIDIOS Y OTRAS AYUDAS	81,255,425.60			89,971,804.68		171,227,230.28			
5933 Otros Subsidios	81,255,425.60			89,971,804.68		171,227,230.28			

CP. JORGE HERBERTO OLTRA PANIAGUA
DIRECTOR DE RECURSOS FINANCIEROS

LIC. PEDRO HUMBERTO MONTECINOS ZENTENO
COORDINADOR GENERAL DE ADMINISTRACION FEDERALIZADA

APLICACION DEL PRESUPUESTO ESTATAL DEVENGADO POR FUENTE DE FINANCIAMIENTO Y CAPITULO DE GASTO
Del 1 de Enero al 31 de Diciembre del 2016

211120 2 EDUCACION FEDERALIZADA

FUENTE DE FINANCIAMIENTO	CAPITULO DE GASTO										TOTAL
	1000	2000	3000	4000	5000	6000	7000	8000	9000		
TOTAL		532,899.11	14,441,984.64	11,303,432.04							26,278,315.79
RECURSOS FISCALES	0.00	532,899.11	14,441,984.64	11,303,432.04							26,278,315.79
1A01 Ingresos Estatales		532,899.11	14,441,984.64	11,303,432.04							26,278,315.79

[Handwritten Signature]

C.P. JORGE MERIBERTO OLTRA PANIAGUA
DIRECTOR DE RECURSOS FINANCIEROS

[Handwritten Signature]

LIC. PEDRO HUMBERTO MONTESINOS ZENTENO
COORDINADOR GENERAL DE ADMINISTRACION FEDERALIZADA

PRINCIPALES ADECUACIONES AL PRESUPUESTO DE EGRESOS

Del 1 de Enero al 31 de Diciembre del 2016

2111120 2 EDUCACION FEDERALIZADA

HQJA:

APROBADO ANUAL	PRESUPUESTO DE EGRESOS			VARIACION EN RELACION AL:		SUB EJERCICIO
	AMPLIACIONES / REDUCCIONES	MODIFICADO	DEVENGADO	APROBADO ANUAL	%	
1	2	3	4	5 = 4-1	%	6 = 3-4
13,832,964,115.67	2,300,996,287.02	16,133,960,402.69	15,887,555,567.89	2,054,591,452.22	14.9	246,404,834.80

Razón de la Variación del Presupuesto Devengado en Relación al Aprobado Anual

La variación que existe entre el Presupuesto Devengado con el Aprobado Anual, se debe principalmente a que la Secretaría de Educación Pública (SEP) no ha sido puntual en dar a conocer los pagos de sueldos y aportaciones patronales que efectúa a través del FONE Servicios Personales, tal y como se establece en los Lineamientos para el registro presupuestario y contable de los recursos del Fondo de Aportaciones para la Nómina Educativa y Gasto Operativo, al cierre del mes de diciembre la SEP comunico a la Secretaría de Educación de Chiapas únicamente las erogaciones de los recursos del 1013 FONE Servicios Personales hasta el mes de septiembre del año en curso, así como también en lo que corresponde a materiales y suministros no se han efectuado compras debido a que no está operando el Comité de Adquisiciones del Gobierno del Estado; los siguientes proyectos son los que tienen mayor impacto presupuestal:

Proyecto Institucional:

- * Centros de desarrollo infantil
- * centros de atención múltiple
- * Educación física en primaria
- * Preescolar Indígena
- * Primaria General
- * Primaria Indígena
- * Secundaria Técnica
- * Secundaria General
- * Normal Rural
- * Unidad de servicios de apoyos a la Educación regular
- * Administración central
- * Preescolar General

Razón del Subejercicio

El subejercicio de 246,404,834.80; es el resultado del Presupuesto Modificado al periodo que se informa con relación al Presupuesto Devengado y que se integra de la siguiente manera: Disponible Presupuestario por un monto de 246,356,926.80 y la cantidad de 47,908.00, diferencia entre el Presupuesto Comprometido y el Presupuesto Devengado. Es importante mencionar que el Disponible Presupuestario se debe en gran parte a las asignaciones adicionales al presupuesto, a la integración de los expedientes para los procesos licitatorios de gastos de operación para los recursos destinados a las escuelas; los recursos ejercidos de servicios personales de sueldos y salarios correspondientes a octubre, noviembre y diciembre, no se han capturado en el SIHAE ya que a la fecha no se ha recibido dicha información, afectando todos los programas de los diferentes niveles: Educación Básica: Preescolar, primaria, secundaria, educación superior, administración central, supervisiones, centros de desarrollo, albergues, internados, normales.



PRINCIPALES ADECUACIONES AL PRESUPUESTO DE EGRESOS
 Del 1 de Enero al 31 de Diciembre del 2016

2111120 2 EDUCACION FEDERALIZADA			PRESUPUESTO DE EGRESOS			VARIACION EN RELACION AL:		HQJA:
APROBADO ANUAL	AMPLIACIONES / REDUCCIONES	MODIFICADO	DEVENGADO	APROBADO ANUAL	%	SUB EJERCICIO		
1	2	3	4	5 = 4-1		6 = 3-4		
13,832,964,115.67	2,300,996,287.02	16,133,960,402.69	15,887,555,567.89	2,054,591,452.22	14.9	246,404,834.80		


Integración del Disponible Presupuestario por Fuente de Financiamiento


Recursos Fiscales:	2,139,007.18
Impuestos, Aportaciones de Seguridad Social, Contribuciones de Mejoras, Derechos, Productos y Aprovechamientos	2,139,007.18
Ingresos Estatales	
* Ingresos Estatales	2,139,007.18

Recursos Federales:	244,217,919.62
Participaciones y aportaciones	244,217,919.62
Participaciones Fiscales Federales	
* Fondo General de participaciones	160,039,094.40
* Participación por Impuestos Especiales	4,594,368.90
* Fondo de aportaciones para la nomina educativa y gasto operativo (FONE)	69,732,698.58
* Otros Subsidios	9,851,767.74
TOTAL:	246,356,926.80

Integración del Disponible Presupuestario por Capítulo de Gasto

1000 - Servicios Personales	73,325,226.66
2000 - Materiales y suministros	6,246,880.72
3000 - Servicios Generales	135,356,617.35
4000 - Transferencias, Asignaciones, Subsidios y O.A.	26,933,238.58
5000 - Bienes Muebles, Inmuebles e Intangibles	4,494,963.49
9000 - Adelfas	
TOTAL:	246,356,926.80


DR. JORGE HERIBERTO OLTRA PANIAGUA
 DIRECTOR DE RECURSOS FINANCIEROS


LIC. PEDRO HUMBERTO MONTESINOS ZENTENO
 COORDINADOR GENERAL DE ADMINISTRACION FEDERALIZADA

**INTEGRACION DE LAS ECONOMIAS Y/O AHORROS PRESUPUESTALES
AL CIERRE DEL EJERCICIO 2016**

2111120 2 EDUCACION FEDERALIZADA

Concepto	Disponible	Referendos para 2017	Comprometido por	Activos Diferidos del	Economias y/o
	Presupuestario	2	Devengar	Ejercicio en Curso	Ahorros
	1		3	4	5= (1-2-3-4)
1A01 Ingresos Estatales	2,139,007.18				
5811 Fondo General de Participaciones	160,039,084.40				
5813 Participación por Impuestos Federales	4,594,368.90				
5921 Fondo de Aportaciones para la Nómina Educativa y Gasto Operativo (FONE)	69,732,698.58				
5933 Otros Subsidios	9,851,767.74				
TOTALES	246,356,926.80				

1000 Servicios Personales	73,325,226.66				
2000 Materiales y Suministros	6,246,880.72				
3000 Servicios Generales	135,356,617.35				
4000 Transferencias, Asignaciones, Subsidios y O. A.	26,933,238.58				
9000 Deuda Publica	4,494,963.49				
TOTALES	246,356,926.80				

Comprometido por Devengar, pendiente de cuantificar

C. P. JORGE HERIBERTO OLTRA PANIAGUA
DIRECTOR DE RECURSOS FINANCIEROS

LIC. PEDRO HUMBERTO MONTESINOS ZENTENO
COORDINADOR GENERAL DE ADMINISTRACIÓN FEDERALIZADA

2111120 2 EDUCACION FEDERALIZADA

**INTEGRACION DE LAS ECONOMIAS Y/O AHORROS FINANCIEROS
AL CIERRE DEL EJERCICIO 2016**

Concepto	Disponible Financiero 1	Retendos para 2017 2	Comprometido por Devengar 3	Activos Diferidos del Ejercicio en Curso 4	Recursos Autorizados No Radicados 5	Economías y/o Ahorros Financieros 6 = (1-2-3-4-5)
1A01 Ingresos Estatales	2,142,819.18					
5811 Fondo General de Participaciones	160,039,094.40					
5813 Participación por Impuestos Federales	4,594,368.90					
5821 Fondo de Aportaciones para la Nómina Educativa y Gasto Operativo (FONE)	70,328,422.72					
5933 Otros Subsidios	29,851,767.74					
TOTALES	266,956,452.94					
1000 Servicios Personales	73,325,226.66					
2000 Materiales y Suministros	6,255,812.72					
3000 Servicios Generales	135,947,006.49					
4000 Transferencias, Asignaciones, Subsidios y O. A.	46,993,453.58					
9000 Deuda Pública	4,494,983.49					
TOTALES	266,956,452.94					

Comprometido por Devengar, pendiente de cuantificar

C.P. JORGE HERIBERTO OLTRA PANIAGUA
DIRECTOR DE RECURSOS FINANCIEROS

LIC. PEDRO HUMBERTO MONTESSINOS ZENTENO
COORDINADOR GENERAL DE ADMINISTRACION FEDERALIZADA

CONCEPTO / CAPITULO DE GASTO	PRESUPUESTO DE EGRESOS						VARIACION DEL DEVENGADO RESPECTO AL:			
	1 APROBADO ANUAL	2 MODIFICADO	3 COMPROMETIDO	4 DEVENGADO	5 EJERCIDO	6 PAGADO	APROBADO ANUAL	%	MODIFICADO	%
TOTAL	13,832,964,115.67	16,133,960,402.69	15,887,503,475.89	15,887,555,567.89	15,867,003,939.75	15,844,343,695.54	2,054,591,452.22	14.85	-246,404,834.80	-100.23
GASTO PROGRAMABLE	13,832,964,115.67	16,128,964,020.29	15,887,102,064.98	15,887,054,156.98	15,866,502,528.84	15,843,842,284.63	2,054,090,041.31	14.85	-241,909,871.31	-10.26
GASTO CORRIENTE	1,007,139,989.47	1,538,376,377.10	1,390,447,356.90	1,390,428,226.28	1,389,947,646.53	1,352,885,277.92	383,288,236.81	38.06	(147,948,150.82)	-9.6
1000 Servicios Personales	720,279,227.14	627,463,711.74	624,403,334.84	624,403,334.84	624,403,334.84	624,403,334.84	(95,875,692.30)	(13.31)	(3,060,376.90)	-0.5
Gasto de Operación	283,174,016.66	810,417,904.45	688,522,294.05	688,603,153.43	688,122,583.68	674,060,215.07	425,429,146.77	161.85	(121,814,741.02)	-15.0
2000 Materiales y Suministros	37,185,024.33	78,132,961.19	75,213,756.27	75,204,653.27	75,204,653.27	64,770,556.85	38,018,838.94	102.24	(4,927,497.92)	-3.7
3000 Servicios Generales	225,987,992.33	732,285,943.26	613,408,498.78	613,398,300.16	612,917,720.41	605,289,656.21	387,410,307.83	171.43	(116,887,243.10)	-16.2
Otras Erogaciones	23,696,745.67	100,494,760.91	77,421,728.01	77,421,728.01	77,421,728.01	57,421,728.01	53,734,982.34	228.88	(23,073,032.90)	-23.0
4000 Transferencias, Asignaciones, Subsidios y Otras Ayudas	5,754,710.07	100,494,760.91	77,421,728.01	77,421,728.01	77,421,728.01	57,421,728.01	71,687,017.94	1,246.36	(23,073,032.90)	-23.0
7000 Inversiones Financieras y Otras Provisiones	17,932,035.00						(17,932,035.60)	(100.00)		
8000 Participaciones y Aportaciones (Aportaciones y Convenios)										
GASTO DE CAPITAL										
Capital Humano	12,825,824,126.20	14,590,687,651.18	14,486,654,700.08	14,486,626,930.70	14,486,554,882.31	14,480,957,006.71	1,670,801,804.50	13.03	(93,961,720.49)	-0.6
1000 Servicios Presonales	12,433,575,383.96	14,200,789,408.25	14,130,524,556.48	14,130,524,556.48	14,130,524,556.48	14,130,524,556.48	1,086,949,172.53	13.05	(70,264,849.76)	-0.5
2000 Materiales y Suministros	79,291,633.70	56,829,694.84	53,501,370.04	53,501,370.04	53,501,370.04	47,905,170.44	(25,750,263.66)	(32.49)	(3,328,314.80)	-5.9
3000 Servicios Generales	238,281,234.35	233,883,896.89	217,404,324.02	217,375,546.64	217,304,713.25	217,303,037.25	(20,905,687.71)	(8.77)	(16,508,350.25)	-7.1
4000 Transferencias, Asignaciones, Subsidios y Otras Ayudas	74,715,874.19	89,094,663.21	95,224,457.53	95,224,457.53	95,224,242.53	95,224,242.53	20,508,583.34	27.45	(4,860,205.68)	-3.9
GASTO NO PROGRAMABLE		4,996,374.40	501,410.91	501,410.91	501,410.91	501,410.91	501,410.91		-4,494,963.49	-89.96
8000 Participaciones a Municipios		4,996,374.40	501,410.91	501,410.91	501,410.91	501,410.91	501,410.91		-4,494,963.49	-89.96
Transacciones de la Deuda Publica / Costo Financiero										
7000 Inversiones Financieras y Otras Provisiones										
9000 Deuda Publica										
9000 ADEPAS		4,996,374.40	501,410.91	501,410.91	501,410.91	501,410.91	501,410.91		-4,494,963.49	-90.0

C. P. JORGE HERBERTO OJTRA PANIAGUA
DIRECTOR DE RECURSOS FINANCIEROS

LIC. PEDRO HERBERTO MONTESINOS ZENTENO
COORDINADOR GENERAL DE ADMINISTRACION FEDERALIZADA

GASTO DEL SECTOR PUBLICO PRESUPUESTARIO EN CLASIFICACION ECONOMICA

Del 1 de Enero al 31 de Diciembre del 2016

	PRESUPUESTO DE EGRESOS			OBSERVACIONES DE LA VARIACION	
	APROBADO ANUAL	DEVENGADO	VARIACION		
GASTO PROGRAMABLE	TOTAL	13,832,964,115.67	15,887,555,567.89	2,054,591,452.22	
GASTO CORRIENTE		13,832,964,115.67	15,887,054,156.98	2,054,090,041.31	
1000 Servicios Personales		1,007,139,989.47	1,390,428,226.28	383,288,236.81	
1000 Servicios Personales		720,279,227.14	624,403,334.84	-95,875,992.30	El presupuesto aprobado no fue devengado en su totalidad, debido a que la SEP no informo sobre las erogaciones de sueldos de los meses de febrero y marzo a través del FONE, así como también no fueron devengados los recursos aprobados para el pago de comisionados a la sección 7 del SNTE y otros conceptos a través de recursos estatales que se encuentran etiquetados en el no liberado.
Gasto de Operación		263,174,016.66	688,603,163.43	425,429,146.77	
2000 Materiales y Suministros		37,186,024.33	75,204,863.27	38,018,838.94	El presupuesto aprobado no fue devengado en su totalidad, debido a que se encuentra en licitación las compras de materiales que habrán de ser distribuidos a las escuelas y los utilizados en las oficinas centrales
3000 Servicios Generales		225,987,992.33	613,398,300.16	387,410,307.83	Los variazion corresponde a la asignacion de recursos de la partida 39602 Otros Gastos por Responsabilidades y a los recursos no devengados correspondientes a los servicios basicos y al Impuesto Sobre Nominas
Otras Erogaciones		23,686,745.67	77,421,728.01	53,734,982.34	
4000 Transferencias, Asignaciones, Subsidios y Otras Ayudas		5,754,710.07	77,421,728.01	71,667,017.94	El presupuesto aprobado no fue devengado en su totalidad, debido a que los recursos se encuentran etiquetados en el no liberado.
7000 Inversiones Financieras y Otras Provisiones		17,932,035.60		-17,932,035.60	Los recursos etiquetados en este capítulo se traspasaron a la partida 35-102 publicaciones oficiales
Capital Humano		12,825,824,126.20	14,496,625,930.70	1,670,801,804.50	
1000 Servicios Personales		12,433,575,363.96	14,130,524,556.49	1,696,949,172.53	El presupuesto aprobado no fue devengado en su totalidad, debido a que la SEP no informo sobre las erogaciones de sueldos de los meses de febrero y marzo a través del FONE, así como también no fueron devengados los recursos aprobados para el pago de personal temporal a través de recursos estatales.
2000 Materiales y Suministros		79,251,693.70	53,501,370.04	-25,750,263.66	El presupuesto aprobado no fue devengado en su totalidad, debido a que se encuentra en licitación las compras de materiales que habrán de ser distribuidos a las escuelas y los utilizados en las oficinas centrales
3000 Servicios Generales		238,281,234.35	217,375,546.64	-20,905,687.71	Los variazion corresponde a los recursos no devengados correspondientes a los servicios basicos y al Impuesto Sobre Nominas
4000 Transferencias, Asignaciones, Subsidios y Otras Ayudas		74,715,874.19	95,224,457.53	20,508,583.34	El presupuesto aprobado no fue devengado en su totalidad, debido a que los recursos se encuentran etiquetados en el no liberado y a las fechas programadas de pago de las becas regulares y especiales de los alumnos de educación básica y normales.
GASTO DE CAPITAL				0.00	
Inversión Pública			0.00	0.00	
5000 Bienes Mueble, Inmuebles e Intangibles				0.00	
GASTO NO PROGRAMABLE			501,410.91	501,410.91	
9000 Deuda Publica			501,410.91	501,410.91	

ANÁLISIS DEL CAPÍTULO 4000.- TRANSFERENCIAS, ASIGNACIONES, SUBSIDIOS Y OTRAS AYUDAS

Del 1 de Enero al 31 de Diciembre del 2016

211120 2 EDUCACION FEDERALIZADA

Hoja:

CONCEPTO / PARTIDA GENERAL / PARTIDA ESPECIFICA	PRESUPUESTO DE EGRESOS			BENEFICIARIO	DESTINO DEL GASTO
	APROBADO ANUAL	MODIFICADO	DEVENGADO		
4300 INSTITUCIONAL Gasto Corriente	80,470,584.26 5,754,710.07	159,579,424.13 100,494,760.91	172,646,185.54 77,421,728.01		
4300 Subsidios y Subvenciones Otros Subsidios 43909 Subsidios por Otras Medidas Educativas					
Ayudas Sociales	5,754,710.07	100,494,760.91	77,421,728.01		
4410 Ayudas Sociales a Personas	5,404,910.87	99,452,760.91	76,329,728.01		
44101 Ayudas a Organizaciones y Personas (Ayudas culturales y sociales)	292,153.44	56,871,873.71	72,655,320.81	Docentes y Admns	pago a personal homologado, apoyo a eventos deportivos así como un bono económico a pensionados y jubilados de la Sección 7 del SNTE
44102 Traslado de personas	120,000.00	120,000.00	83,520.00	Docentes	pago a personal homologado
44103 Premios	5,042,756.03	3,410,887.20	3,410,887.20	Personal Docente	Adquisición de medallas conmemorativas al día del maestro como reconocimiento por 20 y 50 años de servicio
44107 Becas					
4430 Ayudas Sociales a Instituciones de Enseñanza	340,800.00	1,092,000.00	1,092,000.00		
44301 Ayudas a la Educación					
44303 Ayudas a Voluntarios que Participan en Programas Especiales de Educación.	340,800.00	1,092,000.00	1,092,000.00	Aplicadores	Pago de gratificaciones por aplicación de examen de selección de los diferentes niveles de Educación Básica
Ayudas Sociales Especiales	15,660,000.00 15,660,000.00 15,660,000.00	15,660,000.00 15,660,000.00 15,660,000.00	15,660,000.00 15,660,000.00 15,660,000.00		
44107 Becas	15,660,000.00	15,660,000.00	15,660,000.00	Alumnos	Becas para estudiantes de Educación primaria, primaria indígena, secundaria general y secundaria técnica.
Ayudas Sociales Capital Humano	59,055,874.18 59,055,874.19	83,424,583.21 83,424,583.21	79,564,457.53 79,564,457.53		
4410 Ayudas Sociales a Personas	51,154,173.64	75,522,952.56	74,167,548.40		

ANALISIS DEL CAPITULO 4000.- TRANSFERENCIAS, ASIGNACIONES, SUBSIDIOS Y OTRAS AYUDAS

Del 1 de Enero al 31 de Diciembre del 2016

2111120 2 EDUCACION FEDERALIZADA

Hoja:

CONCEPTO / PARTIDA GENERAL / PARTIDA ESPECIFICA	PRESUPUESTO DE EGRESOS			BENEFICIARIO	DESTINO DEL GASTO
	APROBADO ANUAL	MODIFICADO	DEVENGADO		
44101 Ayudas a Organizaciones y Personas (Ayudas culturales y sociales)	13,443,424.08	36,442,128.10	36,273,550.68	Alumnos	Ayuda economica en la minuta de acuerdos del 14 de marzo/13 para alimentos, apoyo economico para practicas docentes, incremento de raciones de alimentos, mantenimiento del autobus y factor apoyo economico para el aniversario de la Institucion así como para eventos deportivos y culturales, uniformes deportivos de escuela normal rural marlataba, pago al personal interno de la normal Jacinto Canek, Pago a materiales de comensales de educacion preescolar y secundaria venicia
44103 Premios	1,389,010.00	1,152,595.00	920,743.00	Alumnos	Ayuda economica que reciben los estudiantes por cada domingo de los Aborigenes, elaborados, Centros de Integracion Social de los niveles de primaria y primaria indigena
44107 Becas	36,321,739.56	37,326,239.56	36,986,654.81	Alumnos y Aplicaciones	Para el pago de becas de las escuelas Normal Rural Marlataba y Normal Intercultural Bilingue Jacinto Canek, así como el pago de becas regulares de los niveles de educacion primaria, secundaria general, secundaria tecnica y normal experimental, gratificacion a aplicadores del programa orientacion a padres de familia, y a estudiantes del programa de alimentarias
4430 Ayudas Sociales a Instituciones de Enseñanza	7,901,700.55	7,901,700.55	5,396,509.04	Escuelas de Educacion basica	Pago a escuelas beneficiadas como apoyo a mantenimiento y mejoras de los planteles escolares de los diferentes niveles preescolar, primaria y secundaria
44301 Ayudas a la Educacion	7,901,700.55	7,901,700.55	5,396,509.04	Escuelas de Educacion basica	Pago a escuelas beneficiadas como apoyo a mantenimiento y mejoras de los planteles escolares de los diferentes niveles preescolar, primaria y secundaria
44303 Ayudas a Voluntarios que Participan en Programas Especiales de Educacion					

ANÁLISIS DEL CAPÍTULO 4000.- TRANSFERENCIAS, ASIGNACIONES, SUBSIDIOS Y OTRAS AYUDAS

Del 1 de Enero al 31 de Diciembre del 2016

2111120 2 EDUCACION FEDERALIZADA

Hoye:

CONCEPTO / PARTIDA GENÉRICA / PARTIDA ESPECÍFICA	PRESUPUESTO DE EGRESOS			BENEFICIARIO	DESTINO DEL GASTO
	APROBADO ANUAL	MODIFICADO	DEVENGADO		
TOTAL	80,470,584.25	199,579,424.42	172,666,195.54		

NOTA: La diferencia que existe entre el Presupuesto Modificado y el Devengado por \$ 26,913,228.88 corresponden a disponibles presupuestarios. Recurso que se devengará en trimestres posteriores.

[Handwritten signature]

C.P. JORDAN FERIBERTO OLIVERA PANIAGUA
DIRECTOR DE RECURSOS FINANCIEROS

[Handwritten signature]

LIC. PEDRO FIDELBERTO MONTESSINOS ZENTENO
COORDINADOR GENERAL DE ADMINISTRACIÓN FEDERALIZADA

ANÁLISIS DEL CAPÍTULO 7000.- INVERSIONES FINANCIERAS Y OTRAS PROVISIONES

Del 1 de Enero al 31 de Diciembre del 2016

211120 2 EDUCACION FEDERALIZADA

CONCEPTO / PARTIDA GENERALICA / PARTIDA ESPECIFICA	PRESUPUESTO DE EGRESOS			BENEFICIARIO	DESTINO DEL GASTO
	APROBADO ANUAL	MODIFICADO	DEVENGADO		
INSTITUCIONAL Gasto Corriente Inversiones Financieras y Otras Provisiones	17.932.035,60 17.932.035,60				
7990 Otras erogaciones especiales	17.932.035,60				
79911 Erogaciones complementarias	17.932.035,60				
TOTAL	17.932.035,60				

Reduccion del capitulo para dar suficiencia presupuestal a la partida de publicaciones oficiales del proyecto de Administracion Central.

C.P. JORGE FERRIBERTO ULTRA PANIAGUA
 DIRECTOR DE RECURSOS FINANCIEROS

LIC. PEDRO HUNBERTO MONTESINOS ZENTENO
 COORDINADOR GENERAL DE ADMINISTRACIÓN FEDERALIZADA

CONCEPTO / PARTIDA GENÉRICA / PARTIDA ESPECÍFICA	PRESUPUESTO DE EGRESOS			DESTINO DEL GASTO
	APROBADO ANUAL	MODIFICADO	DEVENGADO	
9910 INSTITUCIONAL Gasto Corriente		4,996,374.40	501,410.91	
ADEFAS		4,564,818.90	81,810.00	
99108 Adeudos de Ejercicios Fiscales Anteriores por Servicios Generales		4,483,008.90		
99109 Adeudos de Ejercicios Fiscales Anteriores por Conceptos Distintos de Servicios Personales, Materiales y Sum. Y por Servs. Generales		81,810.00	81,810.00	
Capital Humano		431,555.50		
9910 ADEFAS		360,303.50	348,748.91	
99108 Adeudos de Ejercicios Fiscales Anteriores por Servicios Personales				
99109 Adeudos de Ejercicios Fiscales Anteriores por Conceptos Distintos de Servicios Personales, Materiales y Sum. Y por Servs. Generales		71,252.00	89,852.00	
TOTAL		4,996,374.40	501,410.91	

NOTA: La diferencia que existe entre el Presupuesto Modificado y el Devengado corresponden a disponibles presupuestarios por un monto de \$ 4,494,963.49. Recursos que se devengarán en el siguiente trimestre.

C.P. JOSE HERIBERTO OLTRA PANIAGUA
DIRECTOR DE RECURSOS FINANCIEROS

LIC. PEDRO HUMBERTO MONTESINOS ZENTENO
COORDINADOR GENERAL DE ADMINISTRACIÓN

ANÁLISIS DE LOS RECURSOS FEDERALES POR PROGRAMAS ESPECIALES Y FUENTE DE FINANCIAMIENTO

Del 1 de Enero al 31 de Diciembre del 2016

2111120 2 EDUCACION FEDERALIZADA

RUBRO / FUENTE DE FINANCIAMIENTO / PROGRAMA ESPECIAL / ANALISIS

OTROS SUBSIDIOS

000 Programa Normal de Operación

Apoyo para solventar gastos inherentes a la operación y prestación de servicios en educación en el Estado (CENDIS). Destinándose una inversión de 30.0 millones de pesos.

Apoyo para solventar gastos inherentes a la operación y prestación de servicios de educación en el Estado (TUTORIAS). Destinándose una inversión de 1.08 millones de pesos.

Para el pago de interinatos de los niveles de educación elemental, indígena, primaria, secundaria y superior de diversos proyectos. Destinándose una inversión de 19.99 millones de pesos a través de diferentes proyectos estratégicos.

Pagos del personal con comisiones internas de la Sección VII del SNTE. Destinándose una inversión de 50.0 millones de pesos.

Para cubrir los compromisos asumidos con el SNTE, minuta 2014. Destinándose una inversión de 60.0 millones de pesos.

C.P. JORGE HERBERTO OLTRA PANIAGUA
DIRECTOR DE RECURSOS FINANCIEROS

LIC. PEDRO HILBERTO MONTESINOS ZENTENO
COORDINADOR GENERAL DE ADMINISTRACIÓN FEDERALIZADA

**RAMO 33 FONDO DE APORTACIONES PARA
ENTIDADES FEDERATIVAS Y MUNICIPIOS**

**RAMO 33.- APORTACIONES FEDERALES PARA ENTIDADES FEDERATIVAS Y MUNICIPIOS
FONDO DE APORTACIONES PARA LA NOMINA EDUCATIVA Y GASTO OPERATIVO (FONE)
CLASIFICACIÓN POR PROYECTOS ESTRATÉGICOS Y SUBFUENTE DE FINANCIAMIENTO
Del 1 de Enero al 31 de Diciembre del 2016**

2111120 2 EDUCACION FEDERALIZADA

Hoja: 1

FUNCIÓN-PROYECTO ESTRATÉGICO	MUNICIPIO/COBERTURA	DEVENGADO/SUBFUENTE DE FINANCIAMIENTO					TOTAL	
		A	B	C	D	E		
		Gastos Comprometidos y/o Devengados por Registrar	Ejecuciones de Ejercicios Anteriores	Referendos	Productos Financ. de Ejercicios Ant.	Productos Financieros del Año en Curso		
					3			
2.6 EDUCACIÓN	TOTAL		10,984,480.66		8,959,973.13		15,022,845,262.35	15,042,789,716.14
Centro de Desarrollo Infantil (Gastos de operación y servicios personales).	Cobertura Estatal						35,344,916.82	35,344,916.82
Preescolar General (Gastos de operación y servicios personales).	Cobertura Estatal		11,594.21				1,462,027,323.37	1,462,038,887.56
Alternativas para la Educación Preescolar Rural (Gastos de operación y servicios personales). Cobertura Estatal	Cobertura Estatal						13,630,054.13	13,630,054.13
Centro de Atención Preventiva en Educación Preescolar (Gastos de operación).	Cobertura Estatal						29,106,394.33	29,106,394.33
Educación Física en Preescolar (Gastos de operación)	Cobertura Estatal						36,640.90	36,640.90
Centro de atención múltiple	Cobertura Estatal						169,430,488.12	169,430,488.12
Educación especial en zonas rurales	Cobertura Estatal						40,070.42	40,070.42
Preescolar Indígena (Gastos de operación y servicios personales).	Cobertura Estatal						623,917,495.47	623,917,495.47
Equipamiento Escolar para Preescolar (Adquisición de mobiliario).	Cobertura Estatal							
Equipamiento Escolar para Preescolar indígena (Adquisición de mobiliario).	Cobertura Estatal							
Educación Física en Primaria (Gastos de operación y servicios personales).	Cobertura Estatal						346,297,302.96	346,297,302.96
Primaria Indígena (Gastos de operación y servicios personales).	Cobertura Estatal						2,224,765,894.74	2,224,987,592.87
Centros de Integración Social (Gastos de operación, premios y servicios personales).	Cobertura Estatal						27,631,551.92	27,631,551.92
Primaria General (Gastos de operación y servicios personales).	Cobertura Estatal		273,850.89				6,225,980,735.64	6,226,254,597.46
Intensado en Educación Primaria (Gastos de operación y premios).	Cobertura Estatal						3,002,074.62	3,002,074.62
Albergues Rurales (Gastos de operación y premios)	Cobertura Estatal						2,509,547.91	2,509,547.91
Equipamiento Escolar para Primaria (Adquisición de mobiliario).	Cobertura Estatal							
Equipamiento Escolar para Primaria Indígena (Adquisición de mobiliario).	Cobertura Estatal							
Secundaria General (Gastos de operación y servicios personales).	Cobertura Estatal		59,747.02				871,999,560.88	871,999,307.90
Secundaria Técnica (Gastos de operación y servicios personales).	Cobertura Estatal		55,419.26				1,663,165,256.90	1,663,220,676.16

**RAMO 33.- APORTACIONES FEDERALES PARA ENTIDADES FEDERATIVAS Y MUNICIPIOS
 FONDO DE APORTACIONES PARA LA NOMINA EDUCATIVA Y GASTO OPERATIVO (FONE)
 CLASIFICACIÓN POR PROYECTOS ESTRATÉGICOS Y SUBFUENTE DE FINANCIAMIENTO**

Del 1 de Enero al 31 de Diciembre del 2016

Hoja:

FUNCIÓN-PROYECTO ESTRATÉGICO	MUNICIPIO/COBERTURA	DEVENGADO / SUBFUENTE DE FINANCIAMIENTO						TOTAL
		A	B	C	D	E	S	
		Gastos Comprometidos y/o Devengados por Registrar	Economías de Ejercicio Atiendos	Refrescos	Productos Finan. de Ejercicio Ant.	Productos Franciaos del Año en Curso	Recursos del Ejercicio	
Internado en Educación Secundaria Técnica (Gastos de operación) Equipoamiento Escolar para Secundaria General (Adquisición de mobiliario) Equipamiento Escolar para Secundaria Técnica (Adquisición de mobiliario) Norma de Educación Preescolar (Gastos de operación y servicios personales) Norma de Educación Primaria (Gastos de operación) Norma de Educación Primaria (Gastos de operación y servicios personales) Normal Rural (Gastos de operación y servicios personales) Escuela normal indígena intercultural bilingüe (servicios personales) Centro de Actualización del Magisterio (Gastos de operación y servicios personales) Educación Superior Pedagógica Abierta - Tapachula (Gastos de operación y servicios personales) Educación Superior Pedagógica Abierta - Tuxtla (Gastos de operación y servicios personales) Educación Superior Pedagógica Abierta - Tuxtla (Gastos de operación y servicios personales) Centros de Educación Básica para Adultos (Gastos de operación y servicios personales) Misiones Culturales (Casos de operación y servicios personales) Secundaria para Trabajadores (Gastos de operación y servicios personales) Becas para Primaria (Ayudas Sociales) Becas para Secundaria General (Ayudas Sociales) Becas para Secundaria Técnica (Ayudas Sociales) Becas para Educación Primaria (Ayudas Sociales) Becas para Educación Secundaria General (Ayudas Sociales) Becas para Educación Secundaria Técnica (Ayudas Sociales) Consejos de Participación Social (Gastos de operación) Atención a las asociaciones de madres y padres de familia (Gastos de operación)	Cobertura Estatal						2,405,390.10	2,405,390.10
	Cobertura Estatal						29,868,591.47	29,868,591.47
	Cobertura estatal						111,274.98	51,159,496.97
	Cobertura Estatal						51,159,496.97	9,482,453.47
	Cobertura Estatal						9,482,453.47	14,931,155.57
	Cobertura Estatal						14,931,155.57	9,196,142.63
	Cobertura Estatal						9,196,142.63	26,445,113.40
	Tuxtla Gutiérrez						26,445,113.40	13,740,393.48
	Cobertura Estatal						13,740,393.48	46,487,304.11
	Cobertura Estatal						46,487,304.11	28,917,638.55
	Cobertura Estatal						28,917,638.55	6,453,482.07
	Cobertura Estatal						6,453,482.07	667,350.00
	Cobertura Estatal						667,350.00	2,834,250.00
	Cobertura Estatal						2,834,250.00	6,104,100.00
	Cobertura Estatal						6,104,100.00	6,485,930.00
Cobertura Estatal						6,485,930.00	1,243,620.00	
Cobertura Estatal						1,243,620.00	1,845,180.00	
Cobertura Estatal						1,845,180.00	224,250.24	
Cobertura Estatal						224,250.24	97,296.70	

**RAMO 33.- APORTACIONES FEDERALES PARA ENTIDADES FEDERATIVAS Y MUNICIPIOS
 FONDO DE APORTACIONES PARA LA NOMINA EDUCATIVA Y GASTO OPERATIVO (FONE)
 CLASIFICACION POR PROYECTOS ESTRATEGICOS Y SUBFUENTE DE FINANCIAMIENTO
 Del 1 de Enero al 31 de Diciembre del 2016**

2111120 2 EDUCACION FEDERALIZADA	FUNCIÓN/PROYECTO ESTRATÉGICO	MUNICIPIO/COBERTURA	DEVENGADO / SUBFUENTE DE FINANCIAMIENTO					TOTAL	
			A Gastos Convenio o Derivados por Registrar	B Economías de Ejercicios Anteriores	C Retenidos	D Productos Financ. de Ejercicios Ant.	E Productos Financieros del Año en Curso		S Recursos del Ejercicio
	Bezas para Normal Experimental (Ayudas Sociales).	Cobertura Estatal						834,000.00	834,000.00
	Distribución de Libros de Texto Gratuitos (Gastos de operación).	Cobertura Estatal						1,281,859.37	1,281,859.37
	Apoyos Técnicos Pedagógicos a la Educación Preescolar (Gastos de operación).	Cobertura Estatal						14,502,370.78	14,502,370.78
	Unidad de Servicio de Apoyo a la Educación Regular (Gastos de operación).	Cobertura Estatal						211,987,480.87	211,987,480.87
	Supervisión y Asesoría en educación Inicial (Gastos de operación).	Cobertura Estatal						32,907.41	32,907.41
	Supervisión y Asesoría en Educación Preescolar (Gastos de operación).	Cobertura Estatal						466,183.95	466,183.95
	Difusión del Programa de Educación Inicial (Gastos de operación).	Cobertura Estatal						47,219.33	47,219.33
	Difusión del Programa de Educación Preescolar (Gastos de operación).	Cobertura Estatal						9,394.96	9,394.96
	Difusión del Programa de Educación Especial (Gastos de operación).	Cobertura Estatal						968.95	968.95
	Investigación y Actualización en Educación Especial (Gastos de operación).	Cobertura Estatal						41,638.53	41,638.53
	Atención al Público (Gastos de operación).	Cobertura Estatal						32,730.06	32,730.06
	Orientación a Padres de Familia (Gastos de operación).	Cobertura Estatal						3,798,154.04	3,798,154.04
	Apoyos Técnicos Pedagógicos a la Educación Preescolar indígena (Gastos de operación).	Cobertura Estatal						489,151.10	489,151.10
	Apoyos Técnicos Pedagógicos a la Educación Primaria indígena (Gastos de operación).	Cobertura Estatal						4,114,793.76	4,114,793.76
	Atracción al maestro en el medio rural indígena (Servicios Personales).	Cobertura Estatal						720,892.10	720,892.10
	Curso de Inducción a la Docencia en el Medio Indígena (Gastos de operación y servicios personales).	Cobertura Estatal						1,748,909.06	1,748,909.06
	Diseño y Elaboración de Gramáticas y Diccionarios de las Lenguas Indígenas para la Educación Intercultural Bilingüe (Gastos de operación y servicios personales).	Cobertura Estatal						436,078.86	436,078.86
	Supervisión y Asesoría en Educación Primaria Indígena (Gastos de operación).	Cobertura Estatal						34,672,362.82	34,672,362.82
	Orientación a Padres de Familia Indígenas (Gastos de operación).	Cobertura Estatal						5,887,844.87	5,887,844.87
	Apoyos Técnicos Pedagógicos a la Educación Primaria (Gastos de operación).	Cobertura Estatal						68,602.31	68,602.31
	Propuesta para el Aprendizaje de la Lengua Escrita y de la Matemática (Gastos de operación).	Cobertura Estatal						340,099.32	340,099.32
	Atención Preventiva y Compensatoria (Gastos de operación).	Cobertura Estatal						584,118.54	584,118.54
	Atracción al maestro en el medio rural (Servicios Personales).	Cobertura Estatal						570,822.86	570,822.86
	Reconocimientos y Estímulos para Alumnos (Gastos de operación).	Cobertura Estatal							
	Supervisión y Asesoría en Educación Primaria (Gastos de operación).	Cobertura Estatal							

**RAMO 33.- APORTACIONES FEDERALES PARA ENTIDADES FEDERATIVAS Y MUNICIPIOS
FONDO DE APORTACIONES PARA LA NOMINA EDUCATIVA Y GASTO OPERATIVO (FONE)
CLASIFICACION POR PROYECTOS ESTRATEGICOS Y SUBFUENTE DE FINANCIAMIENTO**

Del 1 de Enero al 31 de Diciembre del 2016

2111120 2 EDUCACION FEDERALIZADA

Hoja 1

FUNCION-PROYECTO ESTRATEGICO	MUNICIPIO/COBERTURA	DEVENGADO / SUBFUENTE DE FINANCIAMIENTO					TOTAL	
		A	B	C	D	E		
		Gastos Comproentidos y/o Devueltos por Registrar	Ejecuciones de Ejercicios Anteriores	Referencias	Productos Financ. de Ejercicios Ant.	Productos Financieros del Año en Curso		
					S			
Indiccion (Gastos de operacion) Apoyos Tecnicos Pedagogicos a la Educacion Secundaria General (Gastos de operacion) Apoyos Tecnicos Pedagogicos a la Educacion Secundaria Tecnica (Gastos de operacion) Supervision y Asesoría en Educacion Secundaria General (Gastos de operacion) Supervision y Asesoría en Educacion Secundaria Tecnica (Gastos de operacion) Division y Examen Universitaria - Tapachula (Gastos de operacion y servicios personales) Dibacion y Extranin Universitaria - Tuxtla (Gastos de operacion y servicios personales) Mejoramiento de Biblioteca - Tapachula (Gastos de operacion y servicios personales) Mejoramiento de Biblioteca - Tuxtla (Gastos de operacion) Investigacion en Ciencias de la Educacion (Gastos de operacion). Administracion de las Unidades UPN - Tapachula (Gastos de operacion y servicios personales). Administracion de las Unidades UPN - Tuxtla (Gastos de operacion y servicios personales). Microoperacion (Gastos de operacion) Inscripciones de Febrero (Gastos de operacion) Mantenimiento Preventivo (Gastos de operacion) Autobequipamiento y Mantenimiento de Puntetas Escolares (Gastos de operacion) Administracion Central (Gastos de operacion) Administracion Regional (Gastos de operacion) Fortalecimiento al programa de cuenta registral (Gastos de operacion) (servicios personales)	Cobertura Estatal cobertura estatal Cobertura Estatal Cobertura Estatal Cobertura Estatal Cobertura Estatal Tapachula Tuxtla Gutiérrez Tapachula Tuxtla Gutiérrez Tapachula Cobertura Estatal Cobertura Estatal		10,211,548.18		6,959,973.13		1,310.39 3,326,066.06 4,698,033.13 215,890.26 303,275.67 1,193,491.60 1,460,288.71 79,953.55 25,367.52 357,669.78 3,772,491.98 6,862,101.31 239,123.29 59,507.23 5,374,149.15 122,712.86 749,768,831.98 5,171,982.17	1,310.39 3,326,066.06 4,698,033.13 215,890.26 303,275.67 1,193,491.60 1,460,288.71 79,953.55 25,367.52 357,669.78 3,772,491.98 6,862,101.31 239,123.29 59,507.23 5,374,149.15 122,712.86 749,768,831.98 5,171,982.17

C. P. PEDRO GUERRA HERBERTO OLTRA PANIAGUA
DIRECTOR DE RECURSOS FINANCIEROS

LIC. PEDRO GUERRA MONTESIMOS ZENTENO
COORDINADOR GENERAL DE ADMINISTRACION FEDERALIZADA

**TRANSFERENCIAS, ASIGNACIONES,
SUBSIDIOS Y OTRAS AYUDAS
(SUBSIDIOS Y SUBVENCIONES)**

OTROS SUBSIDIOS

CLASIFICACIÓN POR PROYECTOS ESTRATÉGICOS Y SUBFUENTE DE FINANCIAMIENTO
 Recursos para el pago de interinatos de los niveles de educación elemental, indígena, primaria, secundaria y superior de diversos proyectos
 Del 1 de Enero al 31 de Diciembre del 2016

2.5 EDUCACIÓN	MUNICIPIO / COBERTURA	DEVENGADO / SUBFUENTE DE FINANCIAMIENTO					TOTAL
		A	B	C	D	E	
		Gastos Comprometidos y/o Devengados por Registrar	Economías de Ejercicios Anteriores	Referidos	Productos Financ. de Ejercicios Ant.	Productos Financieros del Año en Curso	
TOTAL					S		
Centro de desarrollo infantil			47,474.40				47,474.40
Preescolar general			1,209,487.63				1,209,487.63
Preescolar Indígena			1,522,537.69				1,522,537.69
Primaria general			615,654.78				615,654.78
Primaria indígena			4,405,975.23				4,405,975.23
Educación física en primaria			92,982.78				92,982.78
Secundaria general			10,962,028.40				10,962,028.40
Normal Rural			56,707.58				56,707.58
Centros de educación básica para adultos			277,429.86				277,429.86
Unidad de servicios de apoyo a la educación regular			781,526.33				781,526.33
Apoyo para solventar gastos inherentes a la operación y prestación de servicios en Educación en el Estado (CENDIS)			30,000,000.00			20,000,000.00	50,000,000.00
Apoyo para solventar gastos inherentes a la operación y prestación de servicios de Educación en el Estado (TUTORIAS)			1,041,039.00				1,041,039.00
Administración Central						100,214,386.60	100,214,386.60
TOTAL			51,012,843.68			120,214,386.60	171,227,230.28

C.P. JORGE HERIBERTO OLTRA PANIAGUA
 DIRECTOR DE RECURSOS FINANCIEROS

LIC. PEDRO HUBERTO MONTESINOS ZENTENO
 COORDINADOR GENERAL DE ADMINISTRACION FEDERALIZADA



ESTADO DEL EJERCICIO DEL PRESUPUESTO

CIERRE 2016
Educación Federalizada

Del 01 de Enero al 31 de Diciembre de 2016

(Pesos)

CAPÍTULOS / CONCEPTOS	PRESUPUESTO AUTORIZADO							CREDITO DISPONIBLE PARA COMPROMETER (Modificado-Comprometido)	CREDITO DISPONIBLE (Modificado-Devengado)
	PRESUPUESTO DE EGRESOS APROBADO	AMPLIACIONES	REDUCCIONES	MODIFICADO	COMPROMETIDO	DEVENGADO	EJERCIDO		
Maquinaría, Otros Equipos y Herramientas,	0.00	0.00	0.00	0.00	0.00	0.00	0.00	0.00	
Activos Intangibles,	0.00	294,039.92	284,039.92	0.00	0.00	0.00	0.00	0.00	
Inversiones Financieras y Otras Provisiones,	17,932,035.60	0.00	17,932,035.60	0.00	0.00	0.00	0.00	0.00	
Provisiones para Contingencias y Otras	17,932,035.60	0.00	17,932,035.60	0.00	0.00	0.00	0.00	0.00	
Empleados Especiales,									
Deuda Pública,	0.00	5,357,405.94	361,031.54	4,996,374.40	501,410.91	501,410.91	501,410.91	4,494,953.49	
Adeudas de Ejercicios Fiscales Anteriores (ADEFAS),	0.00	5,357,405.94	361,031.54	4,996,374.40	501,410.91	501,410.91	501,410.91	4,494,953.49	

LIC. PEDRO HUMBERTO MONTESINOS ZENTENO
COORDINADOR GENERAL DE ADMINISTRACION FEDERALIZADA

Resumen Tipo de Gasto y Partida
SISTEMA PRESUPUESTARIO 2016
 (PESOS)

CIERRE 2016

EP-08

21111202 Educación Federalizada

Sábado, 31 de diciembre de 2016

TIPO GASTO / CAPÍTULOS / CONCEPTOS / PARTIDAS

DESCRIPCIÓN

	Presupuesto Aprobado	Modificación Neta	Presupuesto Modificado	Presupuesto Liberado	Presupuesto por Liberar	Presupuesto Ministrado	Presupuesto Comprometido Modificado	Presupuesto Deteriorado Modificado	Presupuesto Ejercido Modificado	Presupuesto Pajado Modificado	Disponibilidad Financiera Modificada	Disponible Presupuestario Modificado
Gran Total	13,032,594,133.67	2,208,996,287.22	15,241,590,420.89	16,133,966,402.49	0.00	16,133,966,402.49	15,887,603,673.48	15,887,553,567.89	15,887,603,673.48	15,887,553,567.89	15,844,343,603.54	246,256,822.49
Total Institucional	13,032,594,133.67	2,208,996,287.22	15,241,590,420.89	16,133,966,402.49	0.00	16,133,966,402.49	15,887,603,673.48	15,887,553,567.89	15,887,603,673.48	15,887,553,567.89	15,844,343,603.54	246,256,822.49
Total Inversión	0.00	0.00	0.00	0.00	0.00	0.00	0.00	0.00	0.00	0.00	0.00	0.00
Total	13,032,594,133.67	2,208,996,287.22	15,241,590,420.89	16,133,966,402.49	0.00	16,133,966,402.49	15,887,603,673.48	15,887,553,567.89	15,887,603,673.48	15,887,553,567.89	15,844,343,603.54	246,256,822.49
Institucional	13,032,594,133.67	2,208,996,287.22	15,241,590,420.89	16,133,966,402.49	0.00	16,133,966,402.49	15,887,603,673.48	15,887,553,567.89	15,887,603,673.48	15,887,553,567.89	15,844,343,603.54	246,256,822.49
Inversión	0.00	0.00	0.00	0.00	0.00	0.00	0.00	0.00	0.00	0.00	0.00	0.00
1 Gasto Corriente	1,061,138,986.67	576,719,396.53	1,637,858,383.20	1,592,859,386.03	0.00	1,592,859,386.03	1,286,947,386.50	1,286,947,386.50	1,286,947,386.50	1,286,947,386.50	1,286,947,386.50	1,286,947,386.50
1000 Servicios Personales	752,271,227.14	-42,613,513.46	709,657,713.68	627,461,713.24	0.00	627,461,713.24	626,403,234.64	624,482,234.66	626,403,234.64	626,403,234.64	626,403,234.64	3,066,276.00
1100 Remuneraciones al Personal de Carrera Permanente	18,137,594.49	34,201,594.69	52,339,189.18	223,371,796.58	0.00	223,371,796.58	221,254,933.00	211,584,933.00	221,254,933.00	221,254,933.00	1,786,297.58	1,786,297.58
113 Sueldos Base al Personal Permanente	18,137,594.49	34,201,594.69	52,339,189.18	223,371,796.58	0.00	223,371,796.58	221,254,933.00	211,584,933.00	221,254,933.00	221,254,933.00	1,786,297.58	1,786,297.58
11302 Sueldo al Personal Docente	82,827,869.29	69,699,412.05	152,527,281.34	121,221,228.34	0.00	121,221,228.34	119,795,612.94	119,626,612.94	119,795,612.94	119,626,612.94	1,786,491.40	1,786,491.40
11304 Sueldo al Personal de Contabilidad	26,144,401.00	0.00	26,144,401.00	26,144,401.00	0.00	26,144,401.00	26,144,401.00	26,144,401.00	26,144,401.00	26,144,401.00	0.00	0.00
11305 Sueldo al Personal Docente con Carrera Magisterial	41,237,012.38	-21,282,282.04	20,000,000.00	6,894,996.34	0.00	6,894,996.34	6,894,996.34	6,894,996.34	6,894,996.34	6,894,996.34	0.00	0.00
11311 Sueldo al Personal Sindicalizado	29,286,286.34	-2,117,168.02	27,169,118.32	57,151,126.32	0.00	57,151,126.32	57,149,421.34	57,149,421.34	57,149,421.34	57,149,421.34	1,786.38	1,786.38
1200 Remuneraciones al Personal de Carrera Transitoria	19,440	19,440	38,880	38,880	0.00	38,880	38,880	38,880	38,880	38,880	0.00	0.00
122 Sueldos Base al Personal Eventual	19,440	19,440	38,880	38,880	0.00	38,880	38,880	38,880	38,880	38,880	0.00	0.00
12201 Sueldo al Personal Eventual	0.00	0.00	0.00	0.00	0.00	0.00	0.00	0.00	0.00	0.00	0.00	0.00
12202 Compensaciones a Sustitutos de Profesores	19,440	19,440	38,880	38,880	0.00	38,880	38,880	38,880	38,880	38,880	0.00	0.00
1300 Remuneraciones Adicionales y Especiales	111,671,083.29	-42,128,078.22	69,543,005.07	121,755,815.87	0.00	121,755,815.87	121,312,326.02	121,312,326.02	121,312,326.02	121,312,326.02	443,278.32	443,278.32
1310 Primes por Afiliación a Servicios Especiales Previdentes	4,720,157.71	-1,897,869.31	3,822,288.40	3,822,288.40	0.00	3,822,288.40	3,822,288.40	3,822,288.40	3,822,288.40	3,822,288.40	0.00	0.00
13101 Prima Quinquenal por Afiliación a Servicios Especiales Previdentes	671,946.08	-21,494.00	650,452.08	650,452.08	0.00	650,452.08	646,676.08	646,676.08	646,676.08	646,676.08	0.00	0.00
13102 Acreditación por Afiliación a Servicios Especiales Previdentes en la Docencia y al Personal Administrativo de Instituciones de Educación Superior	3,050,211.10	-2,069,622.94	980,588.16	1,985,734.24	0.00	1,985,734.24	1,985,734.24	1,985,734.24	1,985,734.24	1,985,734.24	0.00	0.00
13109 Prima Quinquenal por Afiliación a Servicios Especiales Previdentes (Docentes)	5,148,866.53	-427,760.17	4,721,106.36	4,721,106.36	0.00	4,721,106.36	4,721,106.36	4,721,106.36	4,721,106.36	4,721,106.36	0.00	0.00
1320 Primes de Vacaciones, Dominical y Gratificación de Fijación de Año	41,839,803.06	-11,991,927.28	29,847,875.78	29,847,875.78	0.00	29,847,875.78	29,796,186.43	29,796,186.43	29,796,186.43	29,796,186.43	148,689.29	148,689.29
13201 Primes de Vacaciones y Dominical	4,249,096.81	-1,410,876.31	2,838,220.50	2,838,220.50	0.00	2,838,220.50	2,796,297.88	2,796,297.88	2,796,297.88	2,796,297.88	0.00	0.00
13202 Aguinaldo o Gratificación de Fijación de Año	18,296,371.71	-466,994.68	17,829,377.03	17,829,377.03	0.00	17,829,377.03	17,829,377.03	17,829,377.03	17,829,377.03	17,829,377.03	0.00	0.00
13203 Ayuda de Fin de Año*	57,148,344	-57,148,344	0.00	0.00	0.00	0.00	0.00	0.00	0.00	0.00	0.00	0.00
13205 Primes de Vacaciones y Dominical (Docentes)	3,088,470.27	0.00	3,088,470.27	3,088,470.27	0.00	3,088,470.27	3,088,470.27	3,088,470.27	3,088,470.27	3,088,470.27	0.00	0.00
13206 Aguinaldo o Gratificación de Fijación de Año (Docentes)	1,798,206.14	-1,231,492.18	566,713.96	566,713.96	0.00	566,713.96	566,713.96	566,713.96	566,713.96	566,713.96	0.00	0.00
13307 Prima de Vacaciones y Dominical (Docente Carrera Magisterial)	285,996.40	0.00	285,996.40	285,996.40	0.00	285,996.40	285,996.40	285,996.40	285,996.40	285,996.40	0.00	0.00
13308 Aguinaldo o Gratificación de Fijación de Año (Docente Carrera Magisterial)	4,652,444.31	-2,177,844.19	2,474,600.12	2,474,600.12	0.00	2,474,600.12	2,474,600.12	2,474,600.12	2,474,600.12	2,474,600.12	0.00	0.00
1340 Compensaciones	89,414,944.00	1,271,714.86	90,786,708.86	90,786,708.86	0.00	90,786,708.86	90,786,708.86	90,786,708.86	90,786,708.86	90,786,708.86	392,679.23	392,679.23
13401 Acreditación por Titulación en la Docencia	8,700.26	-4,976.28	3,723.98	3,723.98	0.00	3,723.98	3,723.98	3,723.98	3,723.98	3,723.98	0.00	0.00
13402 Acreditación al Personal Docente por Afiliación a Servicios Especiales Previdentes	133,788.88	-4,184.12	129,604.76	129,604.76	0.00	129,604.76	129,604.76	129,604.76	129,604.76	129,604.76	0.00	0.00
13407 Compensaciones Adicionales por Servicios Especiales (Docente Educación Federalizada)	23,927.20	0.00	23,927.20	23,927.20	0.00	23,927.20	23,927.20	23,927.20	23,927.20	23,927.20	0.00	0.00

Recursos Fiscales - Ingresos estatales (Clasificación Administrativa)
SISTEMA PRESUPUESTARIO 2016

(PESOS)

CIERRE 2016

EP-1A01

sábado, 31 de diciembre de 2016
Página 1 de 6

21111202		Educación Federalizada		UR FI FUN SR SSR PS PP OA AL PT MPIO GASTO TG RF SFE		DESCRIPCIÓN		Presupuesto Aprobado	Modificación Nueva	Presupuesto Modificado	Presupuesto Liberado	Presupuesto por Liberar	Presupuesto Ministerio	Presupuesto Comprometido Modificado	Presupuesto Devengado Modificado	Presupuesto Ejercido Modificado	Presupuesto Pagado Modificado	Disponibilidad Modificada	Disponible Modificado	
TOTAL FUENTE DE FINANCIAMIENTO		5		000		000		17,704,322.97	10,713,003.00	28,417,325.97	28,417,325.97	0.00	28,417,325.97	28,274,318.79	28,274,318.79	28,274,318.79	28,274,318.79	21,424,019.38	2,159,607.18	
TOTAL GLOBAL FONDCO 5 EDUCACION		5		000		000		17,704,322.97	10,713,003.00	28,417,325.97	28,417,325.97	0.00	28,417,325.97	28,274,318.79	28,274,318.79	28,274,318.79	28,274,318.79	21,424,019.38	2,159,607.18	
TOTAL GLOBAL SUBVENCION DE FINANCIAMIENTO 5 Recursos del Ejercicio		5		000		000		17,704,322.97	10,713,003.00	28,417,325.97	28,417,325.97	0.00	28,417,325.97	28,274,318.79	28,274,318.79	28,274,318.79	28,274,318.79	21,424,019.38	2,159,607.18	
INSTITUCIONALES																				
07	2	5	3	1	A	006	01	EDUCACION SECUNDARIA Y SUPERIOR	12,704,322.97	-97,699.88	12,703,623.09	12,703,623.09	0.00	12,703,623.09	12,698,661.30	12,698,661.30	12,698,661.30	12,698,661.30	18,008.40	179,877.40
07	2	5	3	1	A	006	01	Desarrollo Social	12,703,623.09	-97,699.88	12,703,623.09	12,703,623.09	0.00	12,703,623.09	12,698,661.30	12,698,661.30	12,698,661.30	12,698,661.30	18,008.40	179,877.40
07	2	5	3	1	A	006	01	Educación Superior	12,703,623.09	-97,699.88	12,703,623.09	12,703,623.09	0.00	12,703,623.09	12,698,661.30	12,698,661.30	12,698,661.30	18,008.40	179,877.40	
07	2	5	3	1	A	006	01	Educación Normal	12,703,623.09	-97,699.88	12,703,623.09	12,703,623.09	0.00	12,703,623.09	12,698,661.30	12,698,661.30	12,698,661.30	18,008.40	179,877.40	
07	2	5	3	1	A	006	01	Programa Sectorial de Educación	12,703,623.09	-97,699.88	12,703,623.09	12,703,623.09	0.00	12,703,623.09	12,698,661.30	12,698,661.30	12,698,661.30	18,008.40	179,877.40	
07	2	5	3	1	A	006	01	Programa de educación superior	12,703,623.09	-97,699.88	12,703,623.09	12,703,623.09	0.00	12,703,623.09	12,698,661.30	12,698,661.30	12,698,661.30	18,008.40	179,877.40	
07	2	5	3	1	A	006	01	Asignación Normal	12,703,623.09	-97,699.88	12,703,623.09	12,703,623.09	0.00	12,703,623.09	12,698,661.30	12,698,661.30	12,698,661.30	18,008.40	179,877.40	
07	2	5	3	1	A	006	01	Educación superior de calidad	12,703,623.09	-97,699.88	12,703,623.09	12,703,623.09	0.00	12,703,623.09	12,698,661.30	12,698,661.30	12,698,661.30	18,008.40	179,877.40	
07	2	5	3	1	A	006	01	Normal rural	12,703,623.09	-97,699.88	12,703,623.09	12,703,623.09	0.00	12,703,623.09	12,698,661.30	12,698,661.30	12,698,661.30	18,008.40	179,877.40	
07	2	5	3	1	A	006	01	Cobertura Estatal	12,703,623.09	-97,699.88	12,703,623.09	12,703,623.09	0.00	12,703,623.09	12,698,661.30	12,698,661.30	12,698,661.30	18,008.40	179,877.40	
07	2	5	3	1	A	006	01	Mantención y Suministro	12,703,623.09	-97,699.88	12,703,623.09	12,703,623.09	0.00	12,703,623.09	12,698,661.30	12,698,661.30	12,698,661.30	18,008.40	179,877.40	
07	2	5	3	1	A	006	01	Materiales de Administración, Fichas de Documentos y Archivos Oficiales	12,703,623.09	-97,699.88	12,703,623.09	12,703,623.09	0.00	12,703,623.09	12,698,661.30	12,698,661.30	12,698,661.30	18,008.40	179,877.40	
07	2	5	3	1	A	006	01	Materiales de Limpieza	12,703,623.09	-97,699.88	12,703,623.09	12,703,623.09	0.00	12,703,623.09	12,698,661.30	12,698,661.30	12,698,661.30	18,008.40	179,877.40	
07	2	5	3	1	A	006	01	Materiales de Limpieza	12,703,623.09	-97,699.88	12,703,623.09	12,703,623.09	0.00	12,703,623.09	12,698,661.30	12,698,661.30	12,698,661.30	18,008.40	179,877.40	
07	2	5	3	1	A	006	01	Ingresos estatales	12,703,623.09	-97,699.88	12,703,623.09	12,703,623.09	0.00	12,703,623.09	12,698,661.30	12,698,661.30	12,698,661.30	18,008.40	179,877.40	
07	2	5	3	1	A	006	01	Recursos del Ejercicio	12,703,623.09	-97,699.88	12,703,623.09	12,703,623.09	0.00	12,703,623.09	12,698,661.30	12,698,661.30	12,698,661.30	18,008.40	179,877.40	
07	2	5	3	1	A	006	01	Alimentos y Utensilios	12,703,623.09	-97,699.88	12,703,623.09	12,703,623.09	0.00	12,703,623.09	12,698,661.30	12,698,661.30	12,698,661.30	18,008.40	179,877.40	
07	2	5	3	1	A	006	01	Utensilios para el Servicio de Alimentación	12,703,623.09	-97,699.88	12,703,623.09	12,703,623.09	0.00	12,703,623.09	12,698,661.30	12,698,661.30	12,698,661.30	18,008.40	179,877.40	
07	2	5	3	1	A	006	01	Utensilios para el Servicio de Administración	12,703,623.09	-97,699.88	12,703,623.09	12,703,623.09	0.00	12,703,623.09	12,698,661.30	12,698,661.30	12,698,661.30	18,008.40	179,877.40	
07	2	5	3	1	A	006	01	Ingresos estatales	12,703,623.09	-97,699.88	12,703,623.09	12,703,623.09	0.00	12,703,623.09	12,698,661.30	12,698,661.30	12,698,661.30	18,008.40	179,877.40	
07	2	5	3	1	A	006	01	Recursos del Ejercicio	12,703,623.09	-97,699.88	12,703,623.09	12,703,623.09	0.00	12,703,623.09	12,698,661.30	12,698,661.30	12,698,661.30	18,008.40	179,877.40	
07	2	5	3	1	A	006	01	Productos Químicos, Farmacéuticos y de Laboratorio	12,703,623.09	-97,699.88	12,703,623.09	12,703,623.09	0.00	12,703,623.09	12,698,661.30	12,698,661.30	12,698,661.30	18,008.40	179,877.40	
07	2	5	3	1	A	006	01	Medicinas y Productos Farmacéuticos	12,703,623.09	-97,699.88	12,703,623.09	12,703,623.09	0.00	12,703,623.09	12,698,661.30	12,698,661.30	12,698,661.30	18,008.40	179,877.40	
07	2	5	3	1	A	006	01	Medicinas y Productos Farmacéuticos	12,703,623.09	-97,699.88	12,703,623.09	12,703,623.09	0.00	12,703,623.09	12,698,661.30	12,698,661.30	12,698,661.30	18,008.40	179,877.40	
07	2	5	3	1	A	006	01	Ingresos estatales	12,703,623.09	-97,699.88	12,703,623.09	12,703,623.09	0.00	12,703,623.09	12,698,661.30	12,698,661.30	12,698,661.30	18,008.40	179,877.40	
07	2	5	3	1	A	006	01	Recursos del Ejercicio	12,703,623.09	-97,699.88	12,703,623.09	12,703,623.09	0.00	12,703,623.09	12,698,661.30	12,698,661.30	12,698,661.30	18,008.40	179,877.40	
07	2	5	3	1	A	006	01	Otros Ingresos Químicos	12,703,623.09	-97,699.88	12,703,623.09	12,703,623.09	0.00	12,703,623.09	12,698,661.30	12,698,661.30	12,698,661.30	18,008.40	179,877.40	
07	2	5	3	1	A	006	01	Otros Productos Químicos	12,703,623.09	-97,699.88	12,703,623.09	12,703,623.09	0.00	12,703,623.09	12,698,661.30	12,698,661.30	12,698,661.30	18,008.40	179,877.40	

